



IKASTURTE HASIERAKO ESLEIPENA 2020-2021

**Maisu-maistren kidegoko karrerako funtzionarioak
Haur Hezkuntzan eta Lehen Hezkuntzan dauden lan-legepeko irakasle finkoak**

Aplikazioaren eskuliburua

Vitoria-Gasteiz, 2020-2021



O. AURKIBIDEA

Atala	Orria
I Eskabidea egiteko behar den ekipoa	3
II Nola sartu aplikazioan	4
III Pasahitzak berreskuratzeko zerbitzua	6
IV Hasierako pantaila orokorra	9
V Lanpostuen zerrenda	10
VI Eskabidearen alta/Identifikazio eta parte-hartzeko datuen pantaila	12
VII Nola aldatu erreferentziako ikastetxea	15
VIII Nola egin uko esleipen-eremuetako esleipenari	17
IX Eskaerak sartzeko pantailak	19
X Nola egin eskaera bat	22
XI Nola egin eskaera zehatzak	23
XII Nola egin eskaera generikoak	25
XIII Nola ezabatu eskaera bat	27
XIV Nola aldatu eskaera bat	28
XV Nola tartekatu eskaera bat	30
XVI Nola inprimatu sartutako eskaerak	32
XVII Nola irten eskaeratik	35
XVIII Zein egoeratan dagoen eskaera epea zabalik dagoen bitartean eta oniritzia eman aurretik	36
XIX Oniritzia	37
XX Zein egoeratan dagoen eskaera oniritzia eman eta gero edo epea amaitu eta gero	39
XXI Partaidearen orria, esleipen-emaiza zelan ikusi eta behin-behineko ebazpenaren kontrako erreklamazioak	40
XXII Arreta zerbitzua	42



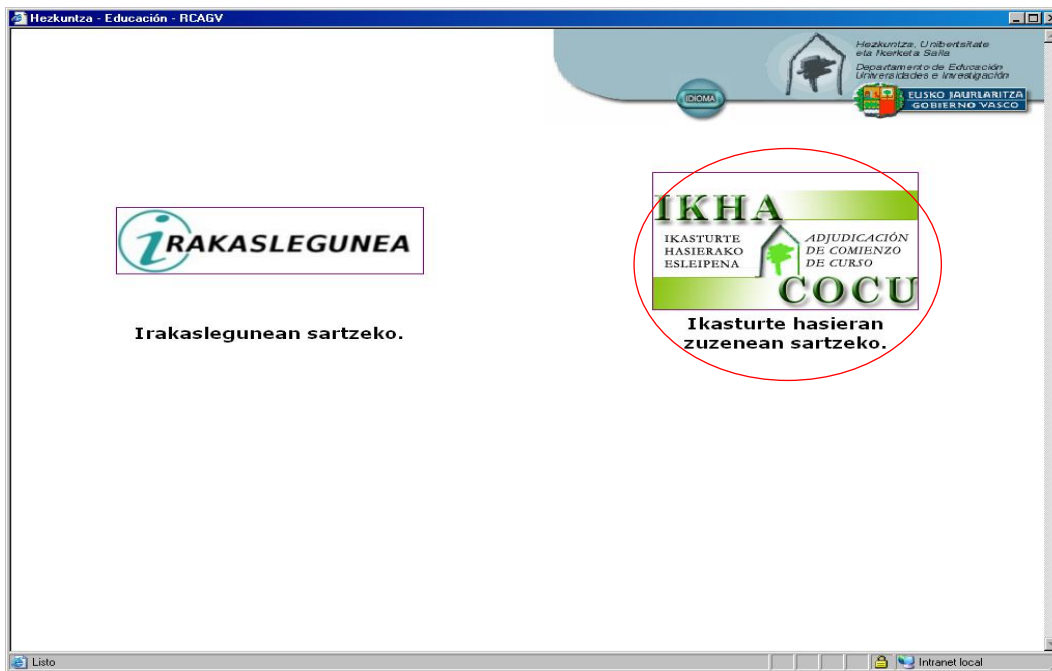
I. ESKABIDEA EGITEKO BEHAR DEN EKIPOA

Prozesuan parte hartzeko eskabide elektronikoa **edozein ordenagailutatik** bete daiteke, baldin eta **Interneteko konexioa** badu.

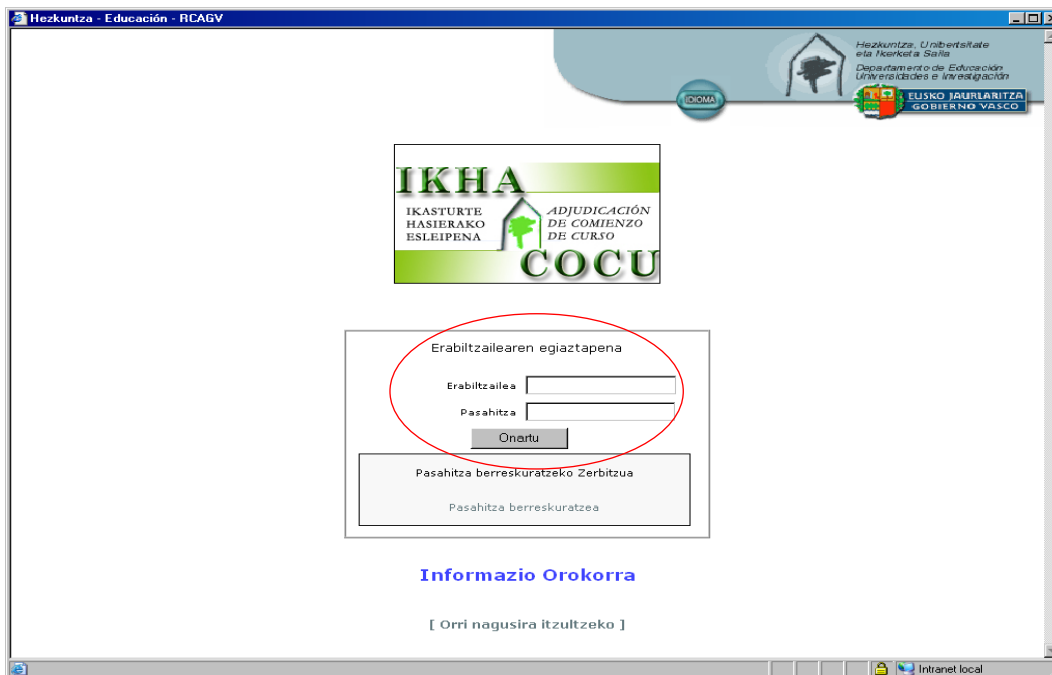
II. NOLA SARTU APLIKAZIOAN

Ordenagailua Internetera konektatu eta gero, jo <http://www.irakasle.eus> helbide elektronikora.

Pantailan lauki bat aurkituko duzu. Lauki horretan sakatu ikasturte hasierako esleipen-prozesuaren aplikaziora zuzenean joateko.



Jarraian, "Erabiltzailea egiaztapena" izeneko koadro bat azalduko da. Bertan, Irakasle.eus zerbitzura sartzeko erabili beharreko erabiltzailea eta pasahitza sartu beharko dituzu.





Erabiltzailearen eta pasahitzaren klabe horiek **orain arte izan dituzunak dira**, eta hainbat bider erabiliko zenituenak langileen beste prozesu batzuetan, esate baterako, lekualdatze-lehiaketetan parte hartzeko.

Lehenago Irakasle.eus zerbitzuan sartu bazara, gogoratu pasahitza ez dela bere egunean korreoz bidali zitzaizula, baizik eta zuk zeuk lehenengo aldian horren ordeztu sartu zenuena.

Orain arte sartu ez bazara, lehenengoz sartzeko, lehenago jaso zenuen eskutitzan azaltzen diren erabiltzailearen klabea eta pasahitza erabili beharko dituzu. Sistemak pasahitza aldatzeko eskatuko dizu; pasahitza berri hori erabili beharko duzu aurrerantzean.

III. PASAHITZAK BERRESKURATZEKO ZERBITZUA

Aurreko atalean azaldutakoa gorabehera, **ez badakizu** zeintzuk diren zure erabiltzailea eta pasahitza, **pasahitza berreskuratzeko zerbitzura** jo ahal duzu.

Zerbitzu horren bidez, Hezkuntza Sailak Irakasle.eus-en **sartzeko pasahitz berria** emango dizu sms edo posta elektronikoz, hau da, zuk horretarako ematen duzun telefonora edo posta-kontura.

Horretarako, klik egin behar duzu Erabiltzailearen egiaztapena koadroaren azpi-azpian azaltzen den "Pasahitza berreskuratzea"-n.





Hori egin eta gero pantaila bat azalduko da eta bertan datu hauek sartu beharko dituzu:

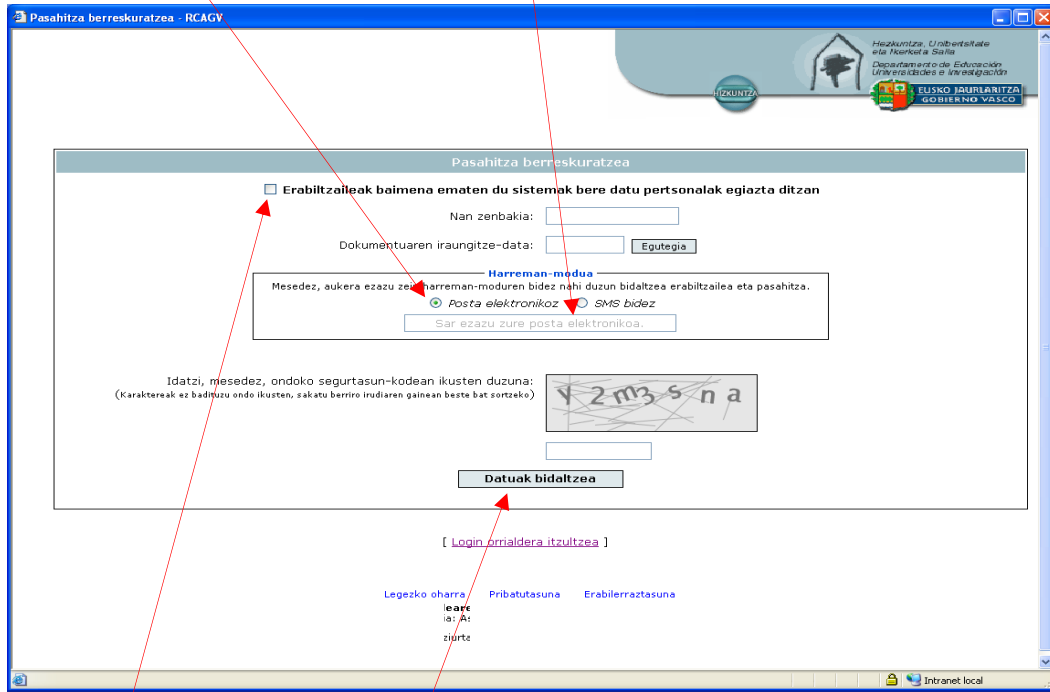
.zure NAN (letra ere bai)

.NANaren irauungitze-data

Gainera, adierazi egin beharko duzu:

.nola jaso nahi duzun klabe berria (sms edo posta elektronikoz)

.zein telefono mugikorretara edo posta elektronikotara bidali behar dizun Hezkuntza Sailak klabe hori.



Gero, sistemak zure datu pertsonalak egiaztatzeko baimena-laukia markatu.



Azkenik, sakatu "Datuak bidaltzea".

Minutu batzuen buruan klabe berria jasoko duzu, eta horrekin zerbitzura sartu ahal izango zara.

IV. HASIERAKO PANTAILA OROKORRA

Zure erabiltzailea eta pasahitza sartu eta gero, sakatu "Onartu".

Prozeduraren beraren pantailara zuzenean sartuko zara. Pantaila horretan hiru aukera dituzu:


- .eskabideari alta ematea ("[Eskabidean sartzeko](#)" botoia sakatzen baduzu).
- .prozesuan parte hartzen dutenen zerrenda kontsultatzea ("[Partaideen zerrenda](#)" botoia sakatzen baduzu).
- .prozesuan eskaintzen diren lanpostuak kontsultatzea (dagokien botoietan sakatzen baduzu:  edo ).





V. LANPOSTUEN ZERRENDA

"LANPOSTU HUTSEN ZERRENDA" atalean dauden botoiak erabilita, prozesuan eskaintzen diren lanpostu guztiak jasotzen dituen zerrenda lortuko duzu.


Zerrenda, EXCEL formatuan  agertuko da, erabiltzaileak lanpostuak ordenatu ahal izan ditzan bere gustuan.

http://www.euskadi.ejedes.net/i33-2287/es/contenidos/informacion/die3/es_vacantes/adjuntos/vac - RCAGV

Archivo Edición Ver Insertar Formato Herramientas Datos Ira Favoritos Ayuda

E1	A	B	C	D	E	F	G	H
1								
2								
3								
4								
5			HURR.ZENB	L.H.	BARRUTIA	UDALERRIA	IKASTET. KOD.	IKASTETXEA
6			NUM ORDEN	T.H.	CIRCUNSCRIPCION	MUNICIPIO	COD.CENTRO	CENTRO
400	400	12693	BIZKAIA	MARGEN DERECHA	PLENTZIA	015143	IES URIBE-KOSTA BHI	
401	401	12694	BIZKAIA	MARGEN DERECHA	PLENTZIA	015143	IES URIBE-KOSTA BHI	
402	402	12695	BIZKAIA	MARGEN DERECHA	PLENTZIA	015143	IES URIBE-KOSTA BHI	
403	403	12696	BIZKAIA	MARGEN DERECHA	PLENTZIA	015143	IES URIBE-KOSTA BHI	
404	404	12697	BIZKAIA	MARGEN DERECHA	PLENTZIA	015143	IES URIBE-KOSTA BHI	
405	405	1270	BIZKAIA	MARGEN IZQUIERDA	PORTUGALETE	014928	IES BALLONTI BHI	
406	406	12701	BIZKAIA	MARGEN DERECHA	PLENTZIA	015143	IES URIBE-KOSTA BHI	
407	407	12703	BIZKAIA	MARGEN DERECHA	PLENTZIA	015143	IES URIBE-KOSTA BHI	
408	408	12704	BIZKAIA	BILBAO	BILBAO	015112	IEFFS ELORRIETA-ERREKA MARI GLHBI	
409	409	12705	BIZKAIA	BILBAO	BILBAO	015112	IEFFS ELORRIETA-ERREKA MARI GLHBI	
410	410	12706	BIZKAIA	BILBAO	BILBAO	015112	IEFFS ELORRIETA-ERREKA MARI GLHBI	
411	411	12707	BIZKAIA	BILBAO	BILBAO	015112	IEFFS ELORRIETA-ERREKA MARI GLHBI	
412	412	12708	BIZKAIA	BILBAO	BILBAO	015112	IEFFS ELORRIETA-ERREKA MARI GLHBI	
413	413	12709	BIZKAIA	BILBAO	BILBAO	015112	IEFFS ELORRIETA-ERREKA MARI GLHBI	
414	414	12710	BIZKAIA	BILBAO	BILBAO	015112	IEFFS ELORRIETA-ERREKA MARI GLHBI	
415	415	12711	BIZKAIA	BILBAO	BILBAO	015112	IEFFS ELORRIETA-ERREKA MARI GLHBI	
416	416	12712	BIZKAIA	BILBAO	BILBAO	015112	IEFFS ELORRIETA-ERREKA MARI GLHBI	
417	417	12713	BIZKAIA	BILBAO	BILBAO	015112	IEFFS ELORRIETA-ERREKA MARI GLHBI	
418	418	12714	BIZKAIA	BILBAO	BILBAO	015112	IEFFS ELORRIETA-ERREKA MARI GLHBI	
419	419	12717	BIZKAIA	BILBAO	BILBAO	015112	IEFFS ELORRIETA-ERREKA MARI GLHBI	

Plaza hutsen Vacantes

Zerrenda bera **PDF formatuan** ere duzu eskuragarri  (baina horretan erabiltzaileari ez dio uzten ez aldatzen ez ordenatzen. Formatu hori erabili da orain arte ikasturte-hasierako esleipenetarako). Hezkuntza Administrazioak zerrendak bi modutan antolatuta jarriko ditu formatu horretan:

.espezialitate, maila, hizkuntza-eskakizun, derrigortasun-egun, lurralde historiko, bilgune, udalerri, ikastetxe-kodea
 .lurralde historiko, bilgune, udalerri, ikastetxe-kode, espezialitate, maila, hizkuntza-eskakizun, derrigortasun-eguna

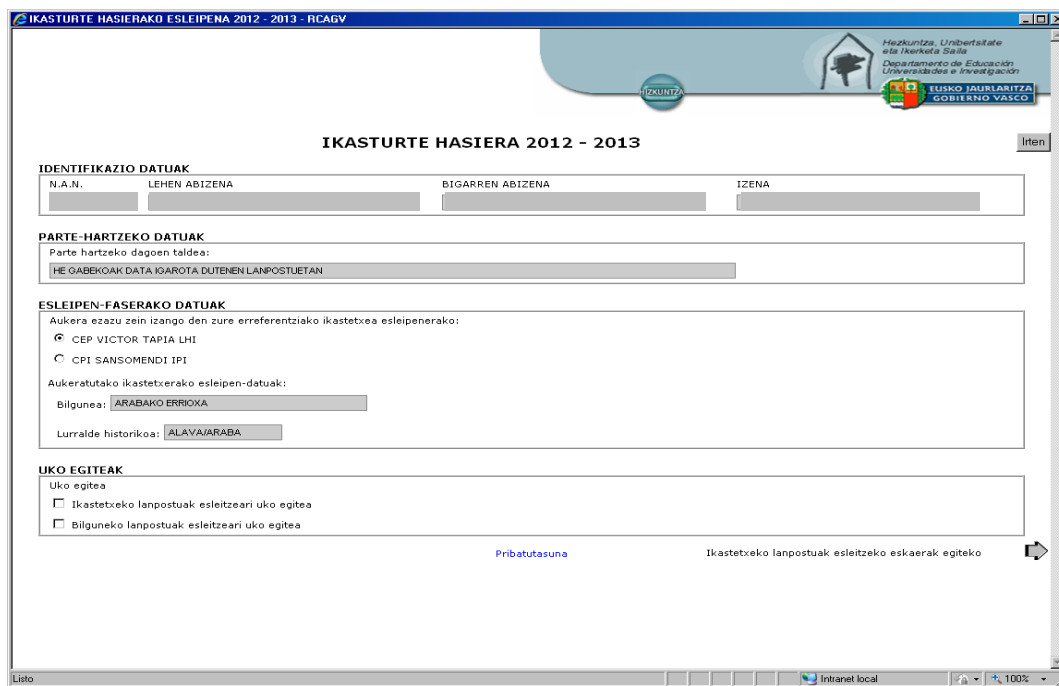
[illegible]

PDF formatuan dagoen zerrenda ikasturte-hasierako esleipeneko iragarki taulan aurkitu ahal izango duzu <http://www.euskadi.eus/eusko-jaurларitza/hezkuntza-saila/> web orrian.

Excell-eko zerrendetan lanpostuen ezaugarri definitzaileak agertuko dira. Ezaugarri bereziko lanpostutzat kalifikatu diren lanpostuek marka bat izango dute azken zutabearen.

VI. ESKABIDEAREN ALTA / IDENTIFIKAZIO ETA PARTE HARTZEKO DATUEN PANTAILA

Prozeduraren beraren lehenengo pantailako "ESKABIDEAN SARTZEKO" botoia sakatzen duzenean, alta emango dio eskabideari eta sistemak honelako pantaila bat azalduko dizu:



IKASTURTE HASIERA 2012 - 2013

IDENTIFIKAZIO DATUAK

N.A.N. LEHEN ABIZENA BIGARREN ABIZENA IZENA

PARTE-HARTZEKO DATUAK

Parte hartzeko dagoen taldea:

HE GABEKOAK DATA ISAROTA DUTENEN LANPOSTUETAN

ESLEIPEN-FASERAKO DATUAK

Aukera ezazu zein izango den zure erreferentziako ikastetxea esleipenerako:

☒ CEP VICTOR TAPIA LHI

☐ CPI SANSOMENDI IPI

Aukeraturako ikastetxerako esleipen-datuak:

Bilgunea: ARABAKO ERRIOXA

Lurralde historikoa: ALAVA/ARABA

UKO EGITEAK

☐ Uko egitea

☐ Ikastetxeko lanpostuak esleitzeari uko egitea

☐ Bilgunekiko lanpostuak esleitzeari uko egitea

[Pribatutasuna](#)

Ikastetxeko lanpostuak esleitzeko eskaerak egiteko

Pantaila horretan zenbait datu-talde eta aukera agertzen da:

A) DATU INFORMATIBOAK

Orokorrean pantaila horrek bi eratako datuak jasotzen ditu, informazio modura ez:

.datu pertsonalak

.NAN

.izen-abizenak

.prozeduran parte hartzeko datuak

Esleipen-taldea baino ez da hemen agertuko. Gogoratu horietako bat izan daitekeela:

- Haien lanpostua eraldatzeagatik behin betiko destinoa hizkuntza-eskakizuna betea duten lanpostuetan izan eta egiaztatu ez duten pertsonak.
- Nahikoa ordu ez duen behin betiko destinoko lanpostua duten pertsonak.
- Behin betiko destinoa espresuki kendu zaien pertsonak.
- Epaia betetzeagatik behin betiko destinoa galdu duten pertsonak.
- Lanpostu huts bat betetzeko zerbitzu-eginkizun bat eman zaien pertsonak.
- Destinoaren zain dauden, edo behin-behineko destinoa duten beste pertsona batzuk.

B) PARTE HARTZEKO DATUAK

Hurrengo datu-taldean eskatzaileak zein esleipen-esparrutan hartu ahal duen parte agertzen da. Honela,

- .**erreferentziako ikastetxea**: erreferentzia hori edozein esleipen-taldetako pertsonak izan ahal dute, horretarako ezarri diren baldintzak betetzen badituzte.
- .**herria**: erreferentzia hori g) esleipen-taldeko pertsonak izan ahal dute, beti ere aurreko behin betiko destino bat galdu bazuten, atzerrian zerbitzuak emateagatik.
- .**eskola-bilgunea**: erreferentzia hori a), b) eta d) esleipen-taldeetako pertsonak izan ahal dute.
- .**lurralde historikoa**: erreferentzia hori edozein esleipen-taldetako pertsonak izan ahal dute.

Erreferentzia zehatzak zeintzuk diren finkatzeko irizpideak prozesuaren araudiak ezartzen ditu. Orokorrean, esparru guztiak erreferentziako ikastetxetik datoz.

Eskabidearen zati honetan **erreferentziako ikastetxe bat** baino gehiago daukanak zein nahi duen **adierazi** ahal izango du. Gidaliburuaren hurrengo atalean agertzen da zelan egin behar duen.

C) UKO EGITEAK

Horrez gain, esleipen-eremuetan esleipenari uko egiteko espresuki markatu behar diren laukiak ere agertzen dira pantaila honetan, baina bakar bakarrik horretarako araudiak ezartzen dituen baldintzak betetzen dituzten. Uko-egiteak hauexek izan daitezke:

- .Ikastetxeko lanpostuak esleitzeari uko egitea
- .Herriko lanpostuak esleitzeari uko egitea
- .Bilguneko lanpostuak esleitzeari uko egitea

Lauki horiek zelan erabili gidaliburuaren hurrengo atalean azaltzen da.

D) ESKABIDETIK IRTETZEKO

Pantailaren goialdean, eskuman, "**Irtten**" botoia ikusiko duzu, eskabidetik irteteko. Orain sakatuz gero, eskabideari alta emango zaio. Halaber, erreferentziako ikastetxeari dagozkion aukerak eta esleipenei uko egiteak gordeko dira, horiek hautatu badituzu.

Irtten

E) ESKAERAK SARTZEKO

Pantailaren behealdean, eskuman, berriz, beste botoi bat daukazu, **eskaerak sartzeko pantailetara joateko**. Pantailak desberdinak dira, parte-hartzeko zure lehen esleipen-esparruaren arabera. Esparru hori finkatzeko zure esleipen-taldea, ezaugarri profesionalak eta uko egiteko aukerak hartuko dira kontuan.

.Parte-hartzeko zure lehen esleipen-esparrua erreferentziako ikastetxea bada:

Ikastetxeko lanpostuak esleitzeko eskaerak egiteko



Erreferentziako ikastetxean eskaerak sartzeko pantailan sartuko zara.

.Parte-hartzeko zure lehen esleipen-esparrua herria bada:

Herriko lanpostuak esleitzeko eskaerak egiteko



Herrian eskaerak sartzeko pantailan sartuko zara.

.Parte-hartzeko zure lehen esleipen-esparrua bilgunea bada:

Bilguneko lanpostuak esleitzeko eskaerak egiteko



Bilgunean eskaerak sartzeko pantailan sartuko zara.

.Parte-hartzeko zure lehen esleipen-esparrua lurralde historikoa bada:

Lurralde historikoko lanpostuak esleitzeko eskaerak egiteko



Lurralde historikoan eskaerak sartzeko pantailan sartuko zara.

VII. NOLA ALDATU ERREFERENTZIAKO IKASTETXEA

Erreferentziako ikastetxe moduan identifikazio eta parte hartzeko datuen pantailak **2018-2019 ikasturtean** zerbitzuak eman dituen **ikastetxea** aurkeztuko du **aurreaukeratua**.

Erreferentziako ikastetxerik ez daukaten pertsonen kasuan, lurralde historikoa baino ez da agertuko.

Parte-hartzaile batzuek **beste erreferentziako ikastetxea adierazteko aukera** izan ahal dute. Hain zuzen ere, a), b) eta d) esleipen-taldeetako **zenbait pertsonak**, edo 2018-2019ko ikastetxea zatitu edo beste batekin bat egin duenean.

Pertsona horiek eskubidea duten edozein ikastetxe aukeratu ahal izango dute erreferentziako ikastetxetzat.



Aukera hau edozein unetan egin eta aldatu ahal da. Hala ere, eskabideak aukeratutako ikastetxeakoak izango direnez, eskabideak egin ostean **ikastetxea aldatzen bada, sartutako eskabideak ezabatuko dira**. Sistemak horretaz ohartaraziko dizu eta baieztatzea eskatu:

IKASTURTE HASIERA 2012 - 2013

Identifikazio datuak

N.A.N. LEHEN ABIZENA BIGARREN ABIZENA IZENA

Parte hartzeko datuak

Parte hartzeko dagoen taldea:

HE GABEKOAK DATA IGAROTA DUTENEN LANPOSTUTAN

ESLEIPEN-FASERAKO DATUAK

Aukera ezazu zein izango den

☐ CEP VICTOR TAPIA LHI

☒ CPI SANSOMENDI IPT

Aukeratutako ikastetzerako esleipenaren

Bilgunea: ARABAKO ERRIOKA

Lurralde historikoa: ALAVA/ARABA

UKO EGITEAK

Uko egitea

☐ Ikastetxeko lanpostuak esleitzeari uko egitea

☐ Bilgunekako lanpostuak esleitzeari uko egitea

Pribatasuna

Ikastetxeko lanpostuak esleitzeko eskaerak egiteko

Mensaje de página web

Esleipenerako erreferentzia-ikastetxea aldatzen baduzu eskatu dituzun LANPOSTU GUZTIAK EZABATUKO DIRA. ESLEIPENERAKO ERREFERENTZIA-IKASTETXEA ALDATU NAHI DUZULA ZIUR ZAUDE?

Aceptar Cancelar

VIII. NOLA EGIN UKO ESLEIPEN-EREMUETAKO ESLEIPENARI

Identifikazio eta parte hartzeko datuen pantailaren bidez **zenbait esparrutako lanpostuak esleitzeari uko egin** ahal zaio:

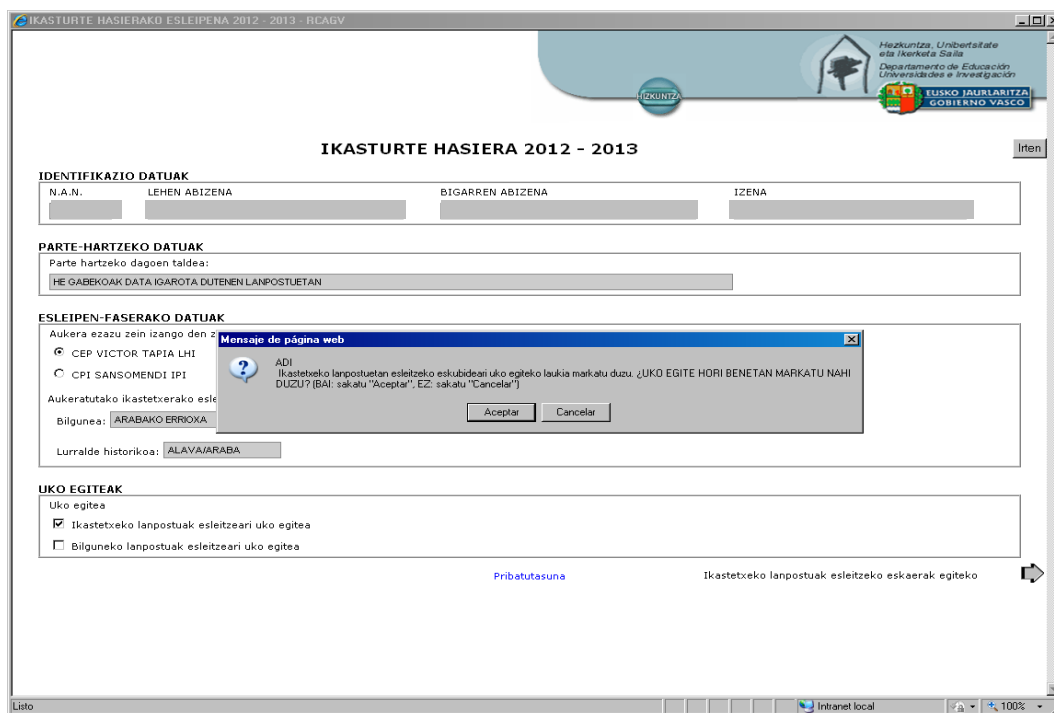
- .erreferentziako ikastetxean: gutxienez azken bi ikasturteak ikastetxe horretan eman dituzten pertsonek.
- .herrian: esparru horretan parte-hartzeko eskubidea duten pertsonek.
- .bilgunean: esparru horretan parte-hartzeko eskubidea duten pertsonek.

Uko egite hiru hauek **ez daude bata besteari lotuta**; beraz, bata zein bestea zein hiruk markatu ahal dira.

Uko egitea markatzeko dagokion laukia **espresuki** aktibatu behar da.

Esleipen-esparru bati uko egiten dionak dagokion hurrengo esparruan hartuko du parte. Beraz esparru horri dagokion eskabide-atala bete beharko (esparru guztietakoa, bat baino gehiago badira).

Sistemak uko egitea baieztatzea eskatuko dizu.



IKASTURTE HASIERA 2012 - 2013

IDENTIFIKAZIO DATUAK

N.A.N. LEHEN ABIZENA BIGARREN ABIZENA IZENA

PARTE-HARTZEKO DATUAK

Parte hartzeko dagoen taldea:

HE GABEKOAK DATA IGAROTA DUTENEN LANPOSTUETAN

ESLEIPEN-FASERAKO DATUAK

Aukera ezazu zein izango den z:

☒ CEP VICTOR TAPIA LHI

☐ CPI SANSOMENDI IPI

Aukeraturako ikastetzerako esle

Bilgunea: ARABAKO ERRIKOA

Lurralde historikoa: ALAYAIARABA

UKO EGITEAK

Uko egitea

☒ Ikastetxeko lanpostuak esleitzeari uko egitea

☐ Bilguneko lanpostuak esleitzeari uko egitea

Pribatutasuna Ikastetxeko lanpostuak esleitzeko eskearak egiteko

Uko egiteko laukia markatu baino lehenago uko egin nahi diozun esparrurako eskabideak sartu badituzu, sistemak ezabatuko ditu. Horregatik, berririo baieztatzeke eskatuko dizu:



IKASTURTE HASIERAKO ESLEIPENA 2012 - 2013 - RCAGV

Hezkuntza, Unibertsitate eta Ikerketa Saila
Departamento de Educación
Universidades e Investigación
EUSKO JAURLARITZA
GOBIERNO VASCO

IKASTURTE HASIERA 2012 - 2013 Irten

IDENTIFIKAZIO DATUAK

N.A.N.	LEHEN ABIZENA	BIGARREN ABIZENA	IZENA

PARTE-HARTZEKO DATUAK

Parte hartzeko dagoen taldea:

HE GABEKOAK DATA IGAROTA DUTENEN LANPOSTUETAN

ESLEIPEN-FASERAKO DATUAK

Aukera ezazu zein izango den z:

☒ CEP VICTOR TAPIA LHI

☐ CPI SANSOMENDI IPI

Aukeraturako ikastetzerako esle...

Bilgunea: ARABAKO ERRIOKA

Lurralde historikoa: ALAVA/ARABA

UKO EGITEAK

Uko egitea

☒ Ikastetxeko lanpostuak esleitzeari uko egitea

☐ Bilgunekako lanpostuak esleitzeari uko egitea

[Pribatutasuna](#) Ikastetxeko lanpostuak esleitzeko eskaerak egiteko

Lista Intranet local 100%

IX. ESKAERAK SARTZEKO PANTAILAK

Eskatzaileak parte hartzen duen esparru bakoitzean eskaerak sartzeko pantaila bana izango du. Beraz, gehienez, lau pantaila izan ahal du.

Egitura eta itxura berdintsuak dauzkate pantaila guztiek:

Pantailaren goiko zatia

Zein esleipen-esparruri dagokion azaltzen da.

Pantailaren erdiko zatia

Lehenengoz sartzean, pantailak ez du informaziorik jasotzen. Eskaerak sartu ahala, eskaera-lerroetan jaso eta azaldu egingo dira pantaila hori irekitzen den guztietan.

Eskaera-lerroetan eremu-datu desberdinak agertuko dira esleipen-esparruaren arabera:

- .Erreferentziako ikastetxean eskatzeko pantaila: eskaera-zenbakia, lanpostuaren zenbakia, ikasgaia, hizkuntza-eskakizuna, derrigortasun-data, ibiltaria, berezia. Gehienez ere, 15 lerro daude.
- .Herrian eskatzeko pantaila: eskaera-zenbakia, lanpostuaren zenbakia, ikastetxea, ikasgaia, hizkuntza-eskakizuna, derrigortasun-data, ibiltaria, berezia. Gehienez ere, 30 lerro daude.
- .Bilgunean eskatzeko pantaila: eskaera-zenbakia, lanpostuaren zenbakia, herria, ikastetxea, ikasgaia, hizkuntza-eskakizuna, derrigortasun-data, ibiltaria, berezia. Gehienez ere, 150 lerro daude.
- .Lurralde historikoan eskatzeko pantaila: eskaera-zenbakia, lanpostuaren zenbakia, bilgunea, herria, ikastetxea, ikasgaia, hizkuntza-eskakizuna, derrigortasun-data, ibiltaria, berezia. Gehienez ere, 300 lerro daude.

Pantaila horren bidez egin behar dira eskaerak. Horretarako, behealdeko "Gehitu", "Ezabatu", "Aldatu" eta "Tartekatu" izeneko botoiak erabili behar dituzu. Izan ere, botoi horiek ekintza zehatz bat egiten uzten dute, ondoren azaltzen den bezala.

Pantailaren beheko zatia

Pantailaren beheko zatian bi botoi daude. Ezkerrekoak aurreko pantailara eramango du eskabidea, eta eskumakoak hurrengo pantailara.

Esleipen-esparru baten baino gehiagoetan parte hartzeko eskubidea dutenak

Esleipen-esparru baten baino gehiagoetan parte hartzeko eskubidea duten pertsonak dagokien esparru guztietako eskabide-atalak bete beharko dituzte, nahiz eta lehenengo esparruan esleitura izango dela pentsatu. Horrela, edozein arrazoirengatik, pentsatutako esparruan ez bazaio esleitzen, administrazioak jakingo du hurrengo esparruetarako zer nahi duen berak, eta ez dio lanpostua ofizioz emango.



Pantailak hauexek dira:

.Erreferentziako ikastetxean eskatzeko pantaila

.Herrian eskatzeko pantaila



.Bilgunean eskatzeko pantaila

IKASTURTE HASIERAKO ESLEIPENA 2012 - 2013 - RCAGV

IKASTURTE HASIERA 2012 - 2013

Hezkuntza, Unibertsitate eta Ikasketen Saila
Departamento de Educación
Universidades e Investigación
EUSKO JAURLARITZA
GOBIERNO VASCO

Irten

Eskaerak: bilguneko lanpostuak esleitzeko fasea: ARABAKO ERRIOXA

1tik 1

Zk. Lanp. Zk. Udalerria Ikastetxea Ikasgaia HE Derrigortasuna Ibil. Berezia

Gehitu Ezabatu Aldatu Tartekatu Inprimatu

Ikastetxeko lanpostuak esleitzeko eskaerak egiteko Pribatutasuna Lurralde historikoko lanpostuak esleitzeko eskaerak egiteko

Listo Intranet local 100%

.Lurralde historikoan eskatzeko pantaila

IKASTURTE HASIERAKO ESLEIPENA 2012 - 2013 - RCAGV

IKASTURTE HASIERA 2012 - 2013

Hezkuntza, Unibertsitate eta Ikasketen Saila
Departamento de Educación
Universidades e Investigación
EUSKO JAURLARITZA
GOBIERNO VASCO

Irten

Eskaerak: lurralde historikoko lanpostuak esleitzeko fasea: ALAVA/ARABA

1tik 1

Zk. Lanp. Zk. Bilgunea Udalerria Ikastetxea Ikasgaia HE Derrigortasuna Ibil. Berezia

Gehitu Ezabatu Aldatu Tartekatu Inprimatu

Bilguneko lanpostuak esleitzeko eskaerak egiteko Pribatutasuna

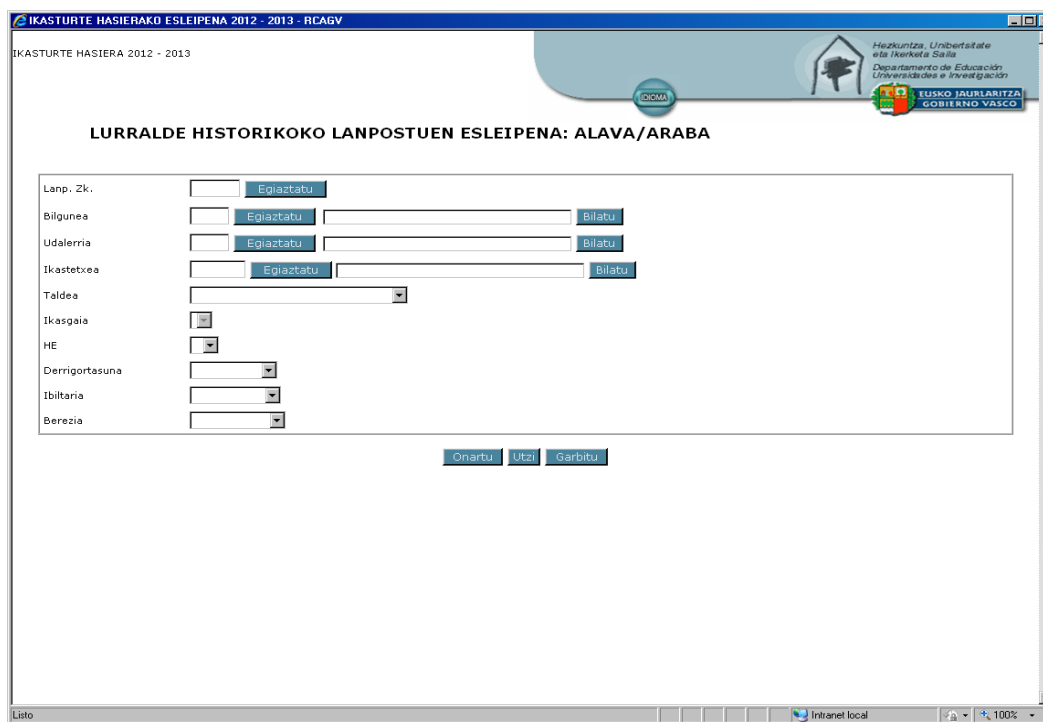
Listo Intranet local 100%

X. NOLA EGIN ESKAERA BAT

Eskaera berri bat egiteko, sakatu **"Gehitu"** botoia

Gehitu

Honelako elkarrizketa-koadro bat irekiko da:



Gero, nahi dituzun eremuak bete beharko dituzu, beti ere eskaera bakoitzean eskatu nahi dituzun lanpostuen arabera.

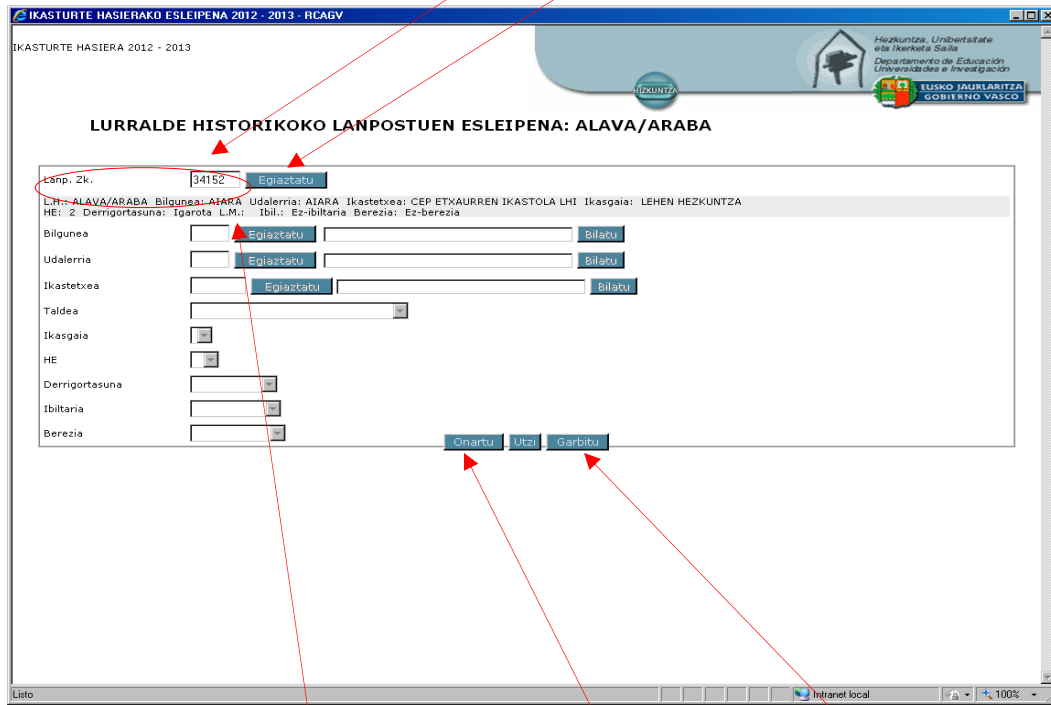
Gogoratu eskaera zehatzak eta eskaera generikoak egin ahal dituzula.

.eskaera zehatza: lanpostu bakar bati dagokio. Argitaratutako zerrendan lanpostuak esleituta duen ordena-zenbakiak identifikatzen du.

.eskaera generikoa: zehaztugabeko lanpostuen kopurua eskatzen da. Lanpostu guztiek ezaugarri definitzaile batzuk betetzen dituzte, eta ezaugarri horiek dira, hain zuzen ere, eskaeran sartu behar direnak. (Bilgunea - Herria - Ikastetxea - Espezialitatea - Hizkuntza eskakizuna - Derrigortasun data - Ibiltaritza - Berezia). Sistema informatikoak eskaera garatuko du, araudiak finkatzen dituen irizpideen arabera.

XI. NOLA EGIN ESKAERA ZEHATZAK

Eskaera zehatzik egin nahi izanez gero, **lanpostuaren ordena-zenbakia** adierazi beharko da horretarako jarritako koadroan, eta gero **"Egiaztatu"** botoia sakatu (koadro horren ondoan dago).



Lanpostu hori definitzen duten ezaugarriei buruzko informazioa emango dizu sistemak (zerrendan argitaratua).

Informazio horrekin ados ez bazaude edo akatsa izan baduzu, sakatu "Garbitu" eta bete berriro koadroa aukeratzen duzun lanpostuarekin.

Aitzitik, lanpostu hori zuk nahi duzuna bada sakatu "Onartu", sistemak zure eskaera jaso dezan.



IKASTURTE HASIERAKO ESLEIPENA 2012 - 2013 - RCAGV

IKASTURTE HASIERA 2012 - 2013

Hizkuntza, Unibertsitate
eta Hezkuntza SAILA
Departamento de Educación
Universidades e Investigación

EUSKO JAURLARITZA
GOBIERNO VASCO

Irten

Eskaerak: lurralde historikoko lanpostuak esleitzeko fasea: ALAVA/ARABA

1tik 1

Zk.	Lanp. Zk.	Bilgunea Udalerria Ikastetxea	Ikasgaia	HE	Derrigortasuna	Ibil.	Berezia
1	34152						

Gehitu Ezabatu Aldatu Tartekatu Inprimatu

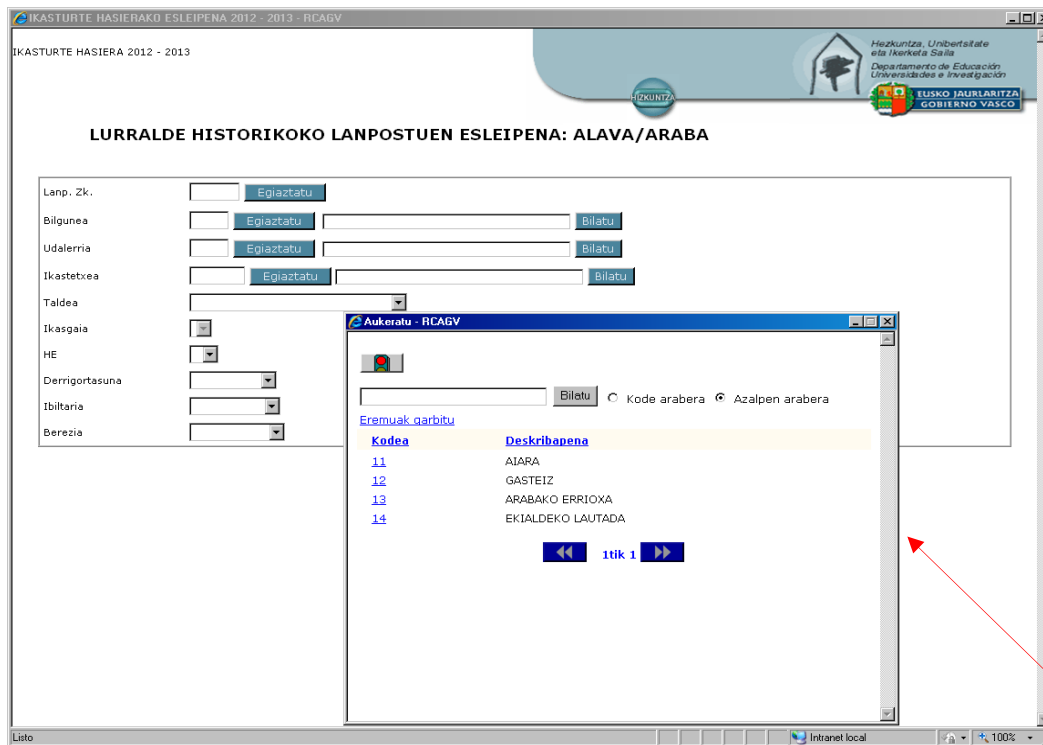
Bilguneke lanpostuak esleitzeko eskaerak egiteko [Pribatutasuna](#)

Listo Intranet local 100%

XII. NOLA EGIN ESKAERA GENERIKOAK

Eskaera generikoa egin nahi baduzu, aukeratzen dituzun lanpostu guztiak definitzen dituzten ezaugarrien eremuko edo eremuetako koadroa(k) bete beharko d(it)uzu. (bilgunea - udalerria - ikastetxea - espezialitatea - hizkuntza-eskakizuna - derrigortasun-data - ibiltarritza - berezia).

Koadro guztiek dituzte bilaketak egiteko laguntzak, dela goitik beherakoak, dela elkarritzeta-koadroak erabiliz. Aurrera egiteko, bilgune, udalerri eta ikastetxeko koadroek "Egiaztatu" sakatzeko eskatzen dute.



IKASTURTE HASIERA 2012 - 2013

LURRALDE HISTORIKO LANPOSTUEN ESLEIPENA: ALAVA/ARABA

Lanp. Zk. Egiaztatu

Bilgunea Egiaztatu Bilatu

Udalerria Egiaztatu Bilatu

Ikastetxea Egiaztatu Bilatu

Taldea

Ikasgaia

HE

Derrigortasuna

Ibiltaria

Berezia

Aukeratu - RCAGV

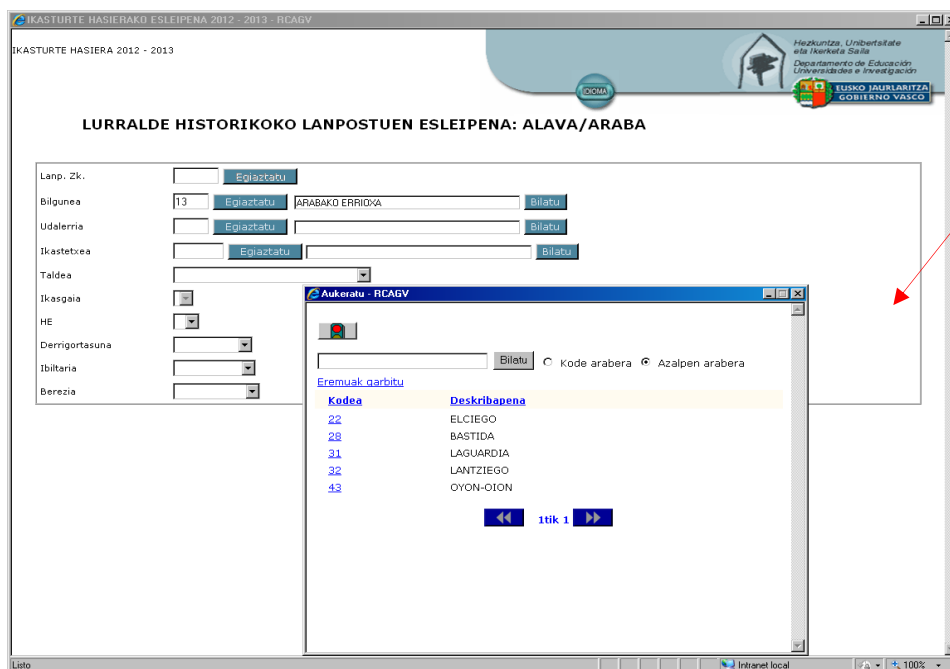
Bilatu ☐ Kode arabera ☒ Azalpen arabera

Eremuak garbitu

Kodea	Deskribapena
11	AIARA
12	GASTEIZ
13	ARABAKO ERRIOXA
14	EKIALDEKO LAUTADA

1tik 1

elkarritzeta-koadroa



IKASTURTE HASIERA 2012 - 2013

LURRALDE HISTORIKO LANPOSTUEN ESLEIPENA: ALAVA/ARABA

Lanp. Zk. Egiaztatu

Bilgunea Egiaztatu Bilatu

Udalerria Egiaztatu Bilatu

Ikastetxea Egiaztatu Bilatu

Taldea

Ikasgaia

HE

Derrigortasuna

Ibiltaria

Berezia

Aukeratu - RCAGV

Bilatu ☐ Kode arabera ☒ Azalpen arabera

Eremuak garbitu

Kodea	Deskribapena
22	ELCIEGO
28	BASTIDA
31	LAGUARDIA
32	LANTZIEGO
43	OYON-OION

1tik 1

[illegible]

goitik beherakoak

Eremu guztiak bete eta gero, ziurtatu informazio osoarekin ados zauden.

Informazio horrekin ados ez bazaude edo akatsa izan baduzu, sakatu "Garbitu" eta bete berriro nahi d(it)uzun koadroa(k), egoki deritzozun moduan.

Koadro guztiek zuk nahi duzun informazioa badaukate sakatu "Onartu" sistemak zure eskaera jaso dezan.

Gogoratu, eskaera generikoetan, koadro batean ezer adierazten ez baduzu, horrek esan nahi duela onartu egiten dituzula koadro horrek hartu ahal dituen balore guztiak.

XIII. NOLA EZABATU ESKAERA BAT

Sakatu "Ezabatu" botoia, gordetako eskaera bat ezabatzeko.

Sistemak eskatu egingo dizu adierazteko zein den eskaera horren ordena-zenbakia.

The screenshot shows the 'Ezabatu' button circled in red. A red arrow points from the 'orden zk.' field to the 'Ezabatu' button. Another red arrow points from the '2. ezabatu nahi dut' text to the 'Ezabatu' button. The table below shows the data for the requests.

Zk.	Lanp. Zk.	Bilgunea	Udalerria	Ikastetxea	Ikasgaia	HE	Derrigortasuna	Ibil.	Berezia
1	34152								
2		013	031						
3					118	2	B	1	N
4	34150								

Zenbaki hori adierazi eta gero, sakatu "Onartu" botoia, eta eskaera ezabatu egingo da.

Gainerako eskaeren ordena-zenbakia berriro ordenatuko da, tarte hutsik ez uzteko.

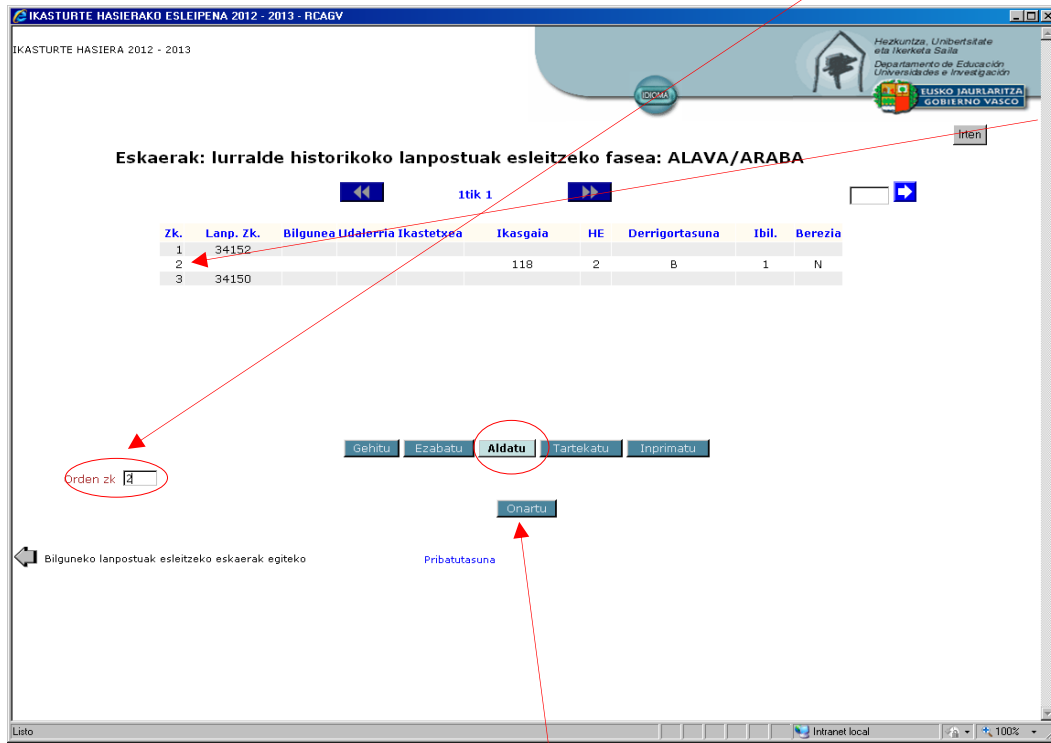
The screenshot shows the 'Onartu' button circled in red. A red arrow points from the 'orden zk.' field to the 'Onartu' button. Another red arrow points from the 'aurretik 3. eskaera zena orain 2. da' text to the 'Onartu' button. The table below shows the data for the requests.

Zk.	Lanp. Zk.	Bilgunea	Udalerria	Ikastetxea	Ikasgaia	HE	Derrigortasuna	Ibil.	Berezia
1	34152								
2					118	2	B	1	N
3	34150								

XIV. NOLA ALDATU ESKAERA BAT

Sakatu "Aldatu" botoia, lehendik gordeta dagoen eskaera bat aldatzeko.

Sistemak eskatu egingo dizu adierazteko zein den eskaera horren ordena-zenbakia.



IKASTURTE HASIERAKO ESLEIPENA 2012 - 2013 - RCAGV

IKASTURTE HASIERA 2012 - 2013

Eskeraak: lurralde historikoko lanpostuak esleitzeko fasea: ALAVA/ARABA

1tik 1

Zk.	Lanp. Zk.	Bilgunea	Udalerrria	Ikastetxea	Ikasgaia	HE	Derrigortasuna	Ibil.	Berezia
1	34152				118	2	B	1	N
2									
3	34150								

Orden zk: 2

Gehitu Ezabatu **Aldatu** Tartekatatu Inprimatu

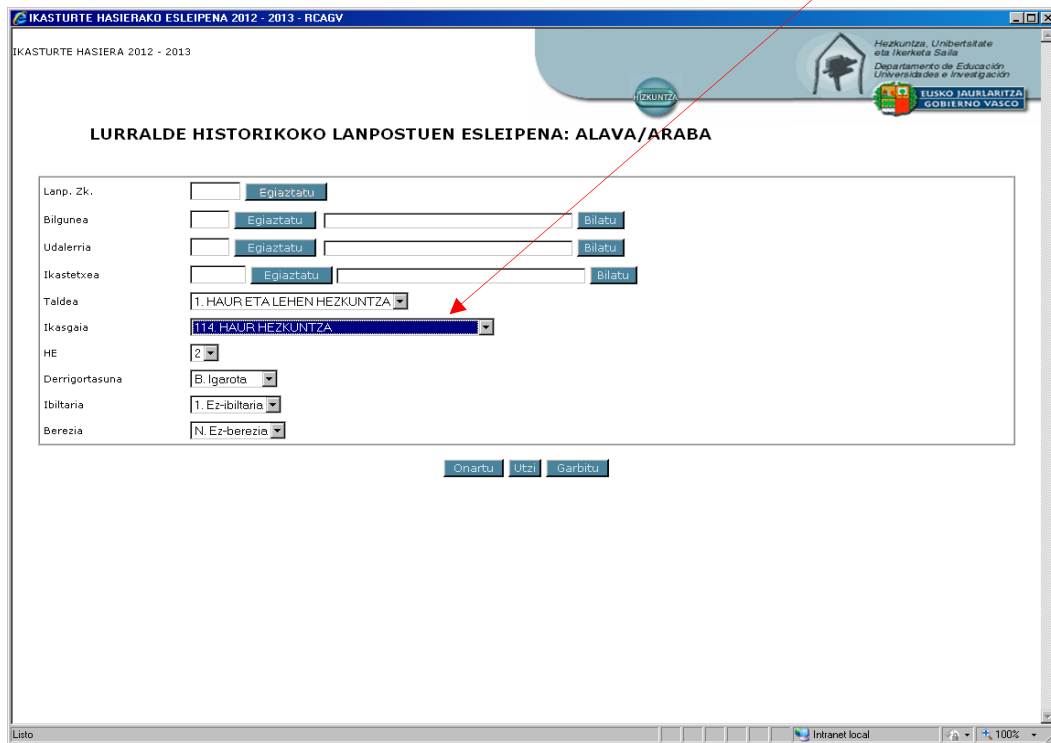
Onartu

Bilguneke lanpostuak esleitzeko eskaerak egiteko

Pribatutasuna

Listo

Zenbakia adierazi eta gero, sakatu "Onartu" botoia eta sistemak elkarriketa-koadro batera eramango zaitu, eskaera horretan aldatu nahi dituzun eremuak aldatzeko.



IKASTURTE HASIERAKO ESLEIPENA 2012 - 2013 - RCAGV

IKASTURTE HASIERA 2012 - 2013

LURRALDE HISTORIKOKO LANPOSTUEN ESLEIPENA: ALAVA/ARABA

Lanp. Zk. Egiaratu

Bilgunea Egiaratu Bilatu

Udalerrria Egiaratu Bilatu

Ikastetxea Egiaratu Bilatu

Taldea 1. HAUR ETA LEHEN HEZKUNTZA

Ikasgaia 114. HAUR HEZKUNTZA

HE 2

Derrigortasuna B. Igarota

Ibiltaria 1. Ez-ibiltaria

Berezia N. Ez-berezia

Onartu Utzi Garbitu

Listo



Aldaketak sartu eta gero, aukera hauek dituzu:

- .aldaketak "Utzi" ahal dituzu, eta ez da aldaketarik jasoko.
- ."Garbitu" ahal izango duzu, eta koadroetan sartutako informazio guztia desagertu egingo da, zuk berriro nahi duzun moduan betetzeko.
- ."Onartu" ahal duzu, eta eskaera aldatu egingo da.

IKASTURTE HASIERAKO ESLEIPENA 2012 - 2013 - RCAGV

IKASTURTE HASIERA 2012 - 2013

Hezkuntza, Unibertsitate eta Ikerketa Saila
Departamento de Educación
Universidades e Investigación

EUSKO JAURLARITZA
GOBIERNO VASCO

Itzen

Eskaerak: lurralde historikoko lanpostuak esleitzeko fasea: ALAVA/ARABA

1tik 1

Zk.	Lanp. Zk.	Bilgunea Udalerria Ikastetxea	Ikaslea	HE	Derrigortasuna	Ibil.	Berezia
1	34152						
2			114	2	B	1	N
3	34150						

Gehitu Ezabatu Aldatu Tartekatu Inprimatu

Bilguneke lanpostuak esleitzeko eskaerak egiteko Pribatutasuna

Listo

Intranet local

XV. NOLA TARTEKATU ESKAERA BAT

Sakatu **"Tartekatu"** eskaera bat lehendik gordeta dauden beste biren artean sartzeko.

Sistemak eskatuko dizu adierazteko **zein ordena-zenbaki duen zuk egin nahi duzun eskaera berriaren atzean joango den eskabideak.**

IKASTURTE HASIERA 2012 - 2013

Eskakerak: lurralde historikoko lanpostuak esleitzeko fasea: ALAVA/ARABA

Zk.	Lanp. Zk.	Bilgunea Udalerria Ikastetxea	Ikasgaia	HE	Derrigortasuna	Ibil.	Berezia
1	34152						
2			114	2	B	1	N
3	34150						

Gehitu Ezabatu Aldatu **Tartekatu** Inprimatu

Lehenago agindu-zenbakia sartu

Onartu

Listo Pribatutasuna Intranet local

eskaera bat tartekatu nahi dut. Orain 2. dagoenaren aurrean sartuko dut

Zenbakia adierazi eta gero, sakatu **"Onartu"** botoia eta sistemak elkarriketa-koadro batera eramango zaitu. Bertan, zuk eskaera berriaren eremuak bete ahal izango dituzu.

IKASTURTE HASIERA 2012 - 2013

LURRALDE HISTORIKOKO LANPOSTUEN ESLEIPENA: ALAVA/ARABA

Lanp. Zk. Bilatu

Bilgunea Bilatu VITORIA-GASTEIZ

Udalerria Bilatu LEGUTIANO

Ikastetxea Bilatu CEP GARAZI LHI

Taldea

Ikasgaia

HE

Derrigortasuna

Ibiltaria

Berezia

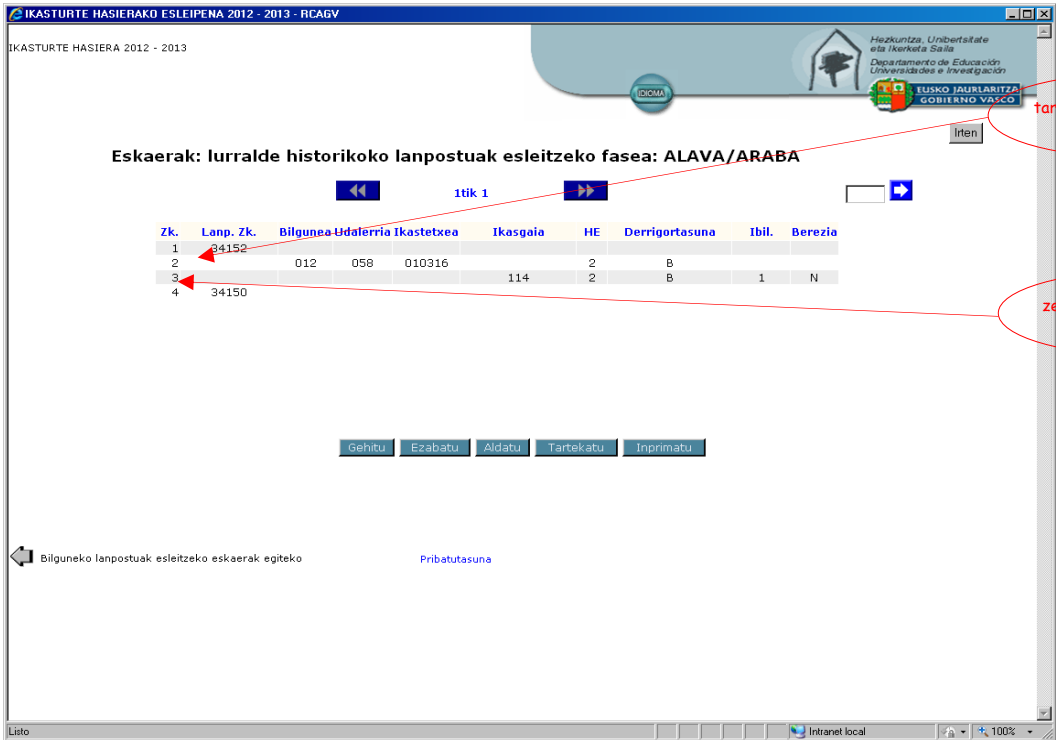
Onartu Utzi Garbitu

Listo Intranet local

Eskaeraren informazioa sartu eta gero, aukera hauek dituzu:

- .aldaketak "Utzi", eta ez da ezer gordeko.
- . "Garbitu", eta eremuetan sartutako informazio guztia desagertu egingo da, zuk nahi duzun moduan berriro betetzeko.
- . "Onartu" eskaera berria, eta arestian adierazitako ordena-zenbakiko eskabidearen aurrean jarriko da zure eskabidea.

Hasieran emandako ordena-zenbakian egongo da eskaera berria. Horren eraginez, gainerako eskaeren ordena-zenbakia berriro ordenatuko da.



IKASTURTE HASIERAKO ESLEIPENA 2012 - 2013 - RCAGV

IKASTURTE HASIERA 2012 - 2013

Eskaerak: lurralde historikoko lanpostuak esleitzeko fasea: ALAVA/ARABA

1tik 1

Zk.	Lanp. Zk.	Bilgunea-Udalerria	Ikastetxea	Ikasgaia	IHE	Derrigortasuna	Ibil.	Berezia
1	34152	012	058	010316	2	B		
2				114	2	B	1	N
3								
4	34150							

Gehitu Ezabatu Aldatu Tartekatu Inprimatu

Bilguneko lanpostuak esleitzeko eskaerak egiteko Pribatutasuna

Lista Intranet local 100%

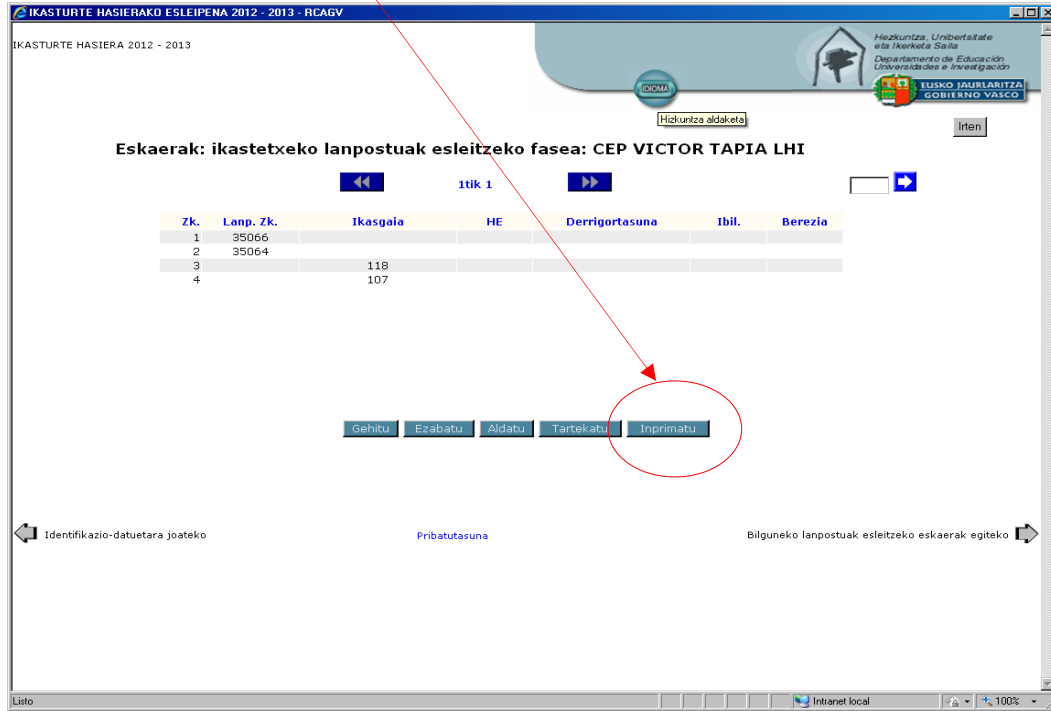
tartekatutako eskaera (orain 2.)

zagoen eskaera (orain 3.)

XVI. NOLA INPRIMATU SARTUTAKO ESKAERAK

Zure **eskaeraren laburpena** edonoiz lortu daiteke.

Horretarako, sakatu **"Inprimatu"** botoia; eskabide-pantailaren behealdean dago.



Gero, dokumentu bat irekiko da. Bertan, datu hauek daude:

- .zure datu pertsonalak eta parte hartzeko datuak.
- .momentura arte sartuta dituzun eskaerak, esleipen-esparru guztietan.

Eskabidea zabalik dagoen bitartean, dokumentu horrek **"Zirriborroa"** marka izango du jarrita.



Adobe Acrobat Standard - [L_datos_k30_file_COCU_08903489_1340711261009_b1].pdf

Archivo Edición Ver Documento Herramientas Avanzadas Ventana Ayuda

EUSKO JAURLARITZA GOBIERNO VASCO

HEZKUNTZA UNIBERTSITATE
ETA IKERKETAKO SAILA

DEPARTAMENTO DE EDUCACIÓN,
UNIVERSIDADES E INVESTIGACIÓN

IKASTURTE HASIERA 2012 - 2013

IDENTIFIKAZIO DATUAK
N.A.N
IZEN/
LEHEN ABIZENA
BIGARREN ABIZENA

PARTE-HARTZEKO DATUAK
Parte hartzeko dagoen taldea HE GABEKOAK DATA IGAROTA DUTENEN LANPOSTUETAN

ESLEIPEN-FASERAKO DATUAK
Erreferentziako ikastetxea CEP VICTOR TAPIA LHI
Erreferentziako bilgunea ARABAKO ERRIOXA
Erreferentziako lurralde ALAVA/ARABA

UKO EGITEAK
<input type="checkbox"/> Ikastetxeko lanpostuak esleitzeari uko egitea
<input type="checkbox"/> Bilguneko lanpostuak esleitzeari uko egitea

209,9 x 297 mm

1 de 3

datu pertsonalak eta parte
hartzekoak



Adobe Acrobat Standard - L_datos_k30_file_COCU_08903489_1340711383793_b[1].pdf

Archivo Edición Ver Documento Herramientas Avanzadas Ventana Ayuda

ESKAERAK: IKASTETXEKO LANPOSTUAK ESLEITZEKO FASEA: CEP VICTOR TAPIA LHI

Zk.	Plaza	Ikasgaia	HE	Derrigortasuna	Ibil.	Berezia
1	35086	118 LEHEN HEZKUNTZA	1	A	1	N
2	35084	118 LEHEN HEZKUNTZA	1	A	1	N
3		118 LEHEN HEZKUNTZA				
4		107 PEDAGOGIA TERAPEUTIKOA				

209,9 x 297 mm

2 de 3

sartuta dituzun eskaerak

Adobe Acrobat Standard - L_datos_k30_file_COCU_08903489_1340711383793_b[1].pdf

Archivo Edición Ver Documento Herramientas Avanzadas Ventana Ayuda

ESKAERAK: LURRALDE HISTORIKOKO LANPOSTUAK ESLEITZEKO FASEA: ALAVA/ARABA

Zk.	Plaza	Bilgunea	Udalerría	Ikastetxea	Ikasgaia	HE	DR.	Ibil.	Ber.
1	34152	011 AIARA	010 AIARA	010185 CEP ETXAURREN IKASTOLA LHI	118 LEHEN HEZKUNTZA	2	B	1	N
2		012 GASTEIZ	058 LEGUTIANO	010316 CEP GARAZI LHI		2	B		
3					114 HAUR HEZKUNTZA	2	B	1	N
4	34150	011 AIARA	010 AIARA	010185 CEP ETXAURREN IKASTOLA LHI	118 LEHEN HEZKUNTZA	2	B	1	N

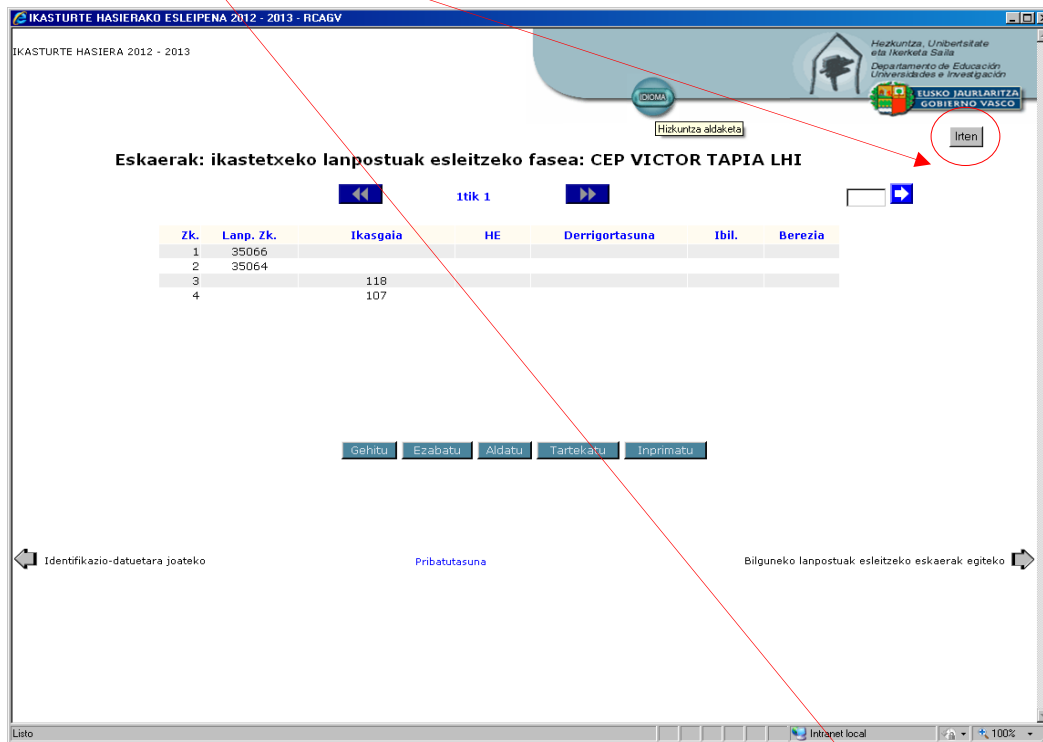
209,9 x 297 mm

3 de 3

XVII. NOLA IRTEN ESKAERATIK

Sakatu **"Irten"** botoia eskabidetik irteteko. Edozein pantailako goialdeko eskumaldean dago.

Irtenez gero, **gordeta** geratuko dira artean sartutako datu guztiak.



IKASTURTE HASIERAKO ESLEIPENA 2012 - 2013 - RCAGV

IKASTURTE HASIERA 2012 - 2013

Hezkuntza, Unibertsitate eta Ikerketa Saila
Departamento de Educación
Universidades e Investigación
EUSKO JAURLARITZA
GOBIERNO VASCO

Hizkuntza aldaketa

Eskeraak: ikastetxeko lanpostuak esleitzeko fasea: CEP VICTOR TAPIA LHI

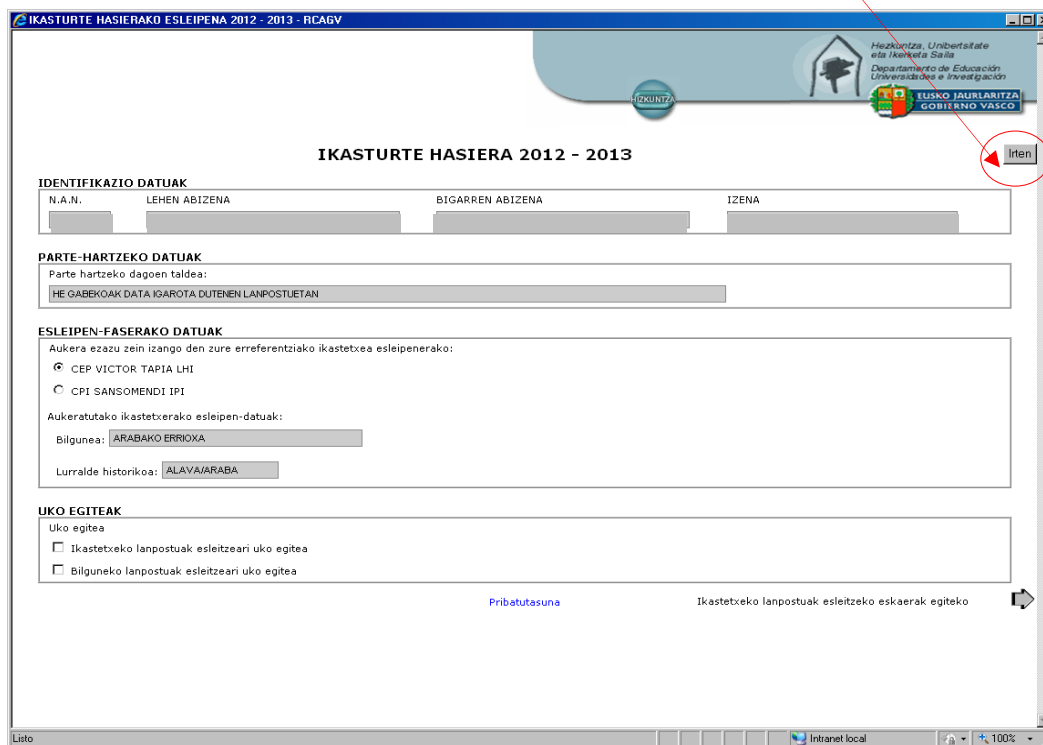
1tik 1

Zk.	Lanp. Zk.	Ikasgaia	HE	Derrigortasuna	Ibil.	Berezia
1	35066					
2	35064					
3		118				
4		107				

Gehitu Ezabatu Aldatu Tartekatu Inprimatu

Identifikazio-datuetara joateko Pribatutasuna Bilguneke lanpostuak esleitzeko eskaerak egiteko

Listo Intranet local 100%



IKASTURTE HASIERAKO ESLEIPENA 2012 - 2013 - RCAGV

IKASTURTE HASIERA 2012 - 2013

Hezkuntza, Unibertsitate eta Ikerketa Saila
Departamento de Educación
Universidades e Investigación
EUSKO JAURLARITZA
GOBIERNO VASCO

Hizkuntza

IDENTIFIKAZIO DATUAK

N.A.N. LEHEN ABIZENA BIGARREN ABIZENA IZENA

PARTE-HARTZEKO DATUAK

Parte hartzeko dagoen taldea:

HE GABEKOAK DATA IGAROTA DUTENEN LANPOSTUETAN

ESLEIPEN-FASERAKO DATUAK

Aukera ezazu zein izango den zure erreferentziako ikastetxea esleipenerako:

☒ CEP VICTOR TAPIA LHI

☐ CPI SANSOMENDI IPI

Aukeratutako ikastetxerako esleipen-datuak:

Bilgunea: ARABAKO ERRIROXA

Lurralde historikoa: ALAVA/ARABA

UKO EGITEAK

Uko egitea

☐ Ikastetxeko lanpostuak esleitzeari uko egitea

☐ Bilguneke lanpostuak esleitzeari uko egitea

Pribatutasuna Ikastetxeko lanpostuak esleitzeko eskaerak egiteko

Listo Intranet local 100%

Hala ere, aplikazioa zuzenean ixten baduzu, onartutako eskaerak gordeko dira, baina ez betetzeko irekita duzun elkarriketa-koadroan azaltzen direnak.



XVIII. ZEIN EGOERATAN DAGOEN ESKABIDEA EPEA ZABALIK DAGOEN BITARTEAN ETA ONIRITZIA EMAN AURRETIK

Eskaerak aldatu ahal izango dira, nahi dituzun moduan, eskaera-epea zabalik dagoen bitartean eta "Oniritzia" emanda eskaera beren beregi itxi ez bada.

Eskabideetan ezer erantsi, aldatu edo ezabatu nahi baduzu edo erreserba edo uko egite aukerak aldatu nahi badituzu, arestian deskribatutako moduan sartu beharko duzu aplikazioan.

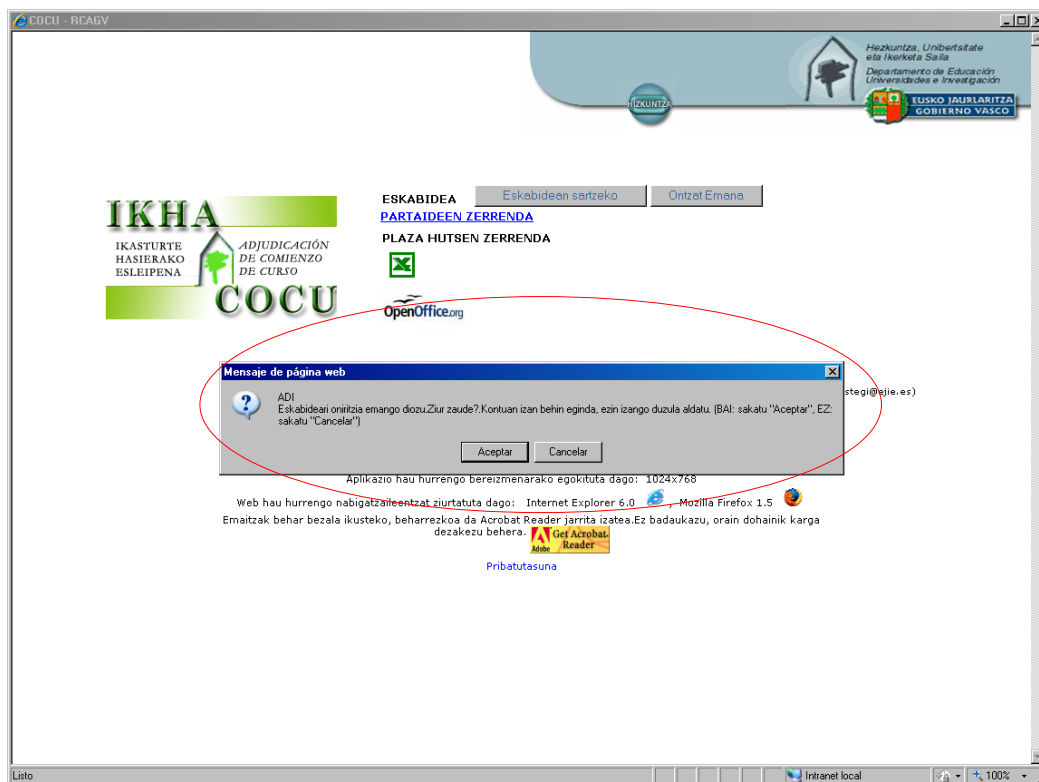
XIX. ONIRITZIA

Eskaerari alta eman eta gero, prozeduraren beraren pantailak erakutsiko dizu "oniritzia" aukera.



Botoi hori sakatzeko, ziur egon behar duzu eskabidea behin betiko sartu duzula eta ez duzula ezer gehiago aldatuko.

Sistemak eskatuko dizu ziurtatzeko ia oniritzia eman nahi diozun eskaerari.





Oniritziak **behin betiko** ixten du eskaera. Horrela, ezin izango da daturik gehitu edo sartutako daturik aldatu.

IKASTURTE HASIERA 2012 - 2013 - RCAGV

IKASTURTE HASIERA 2012 - 2013

Hezkuntza, Unibertsitate eta Ikerketa Saila
Departamento de Educación
Universidad e Investigación
EUSKO JAURLARITZA
GOBIERNO VASCO

liton

Eskaerak: ikastetxeko lanpostuak esleitzeko fasea: CEP VICTOR TAPIA LHI

1tik 1

Zk.	Lanp. Zk.	Ikasgaia	HE	Derrigortasuna	Ibil.	Berezia
1	35066					
2	35064					
3		118				
4		107				

Identifikazio-datuetara joateko

Pribatutasuna

Bilguneko lanpostuak esleitzeko eskaerak egiteko

Listo

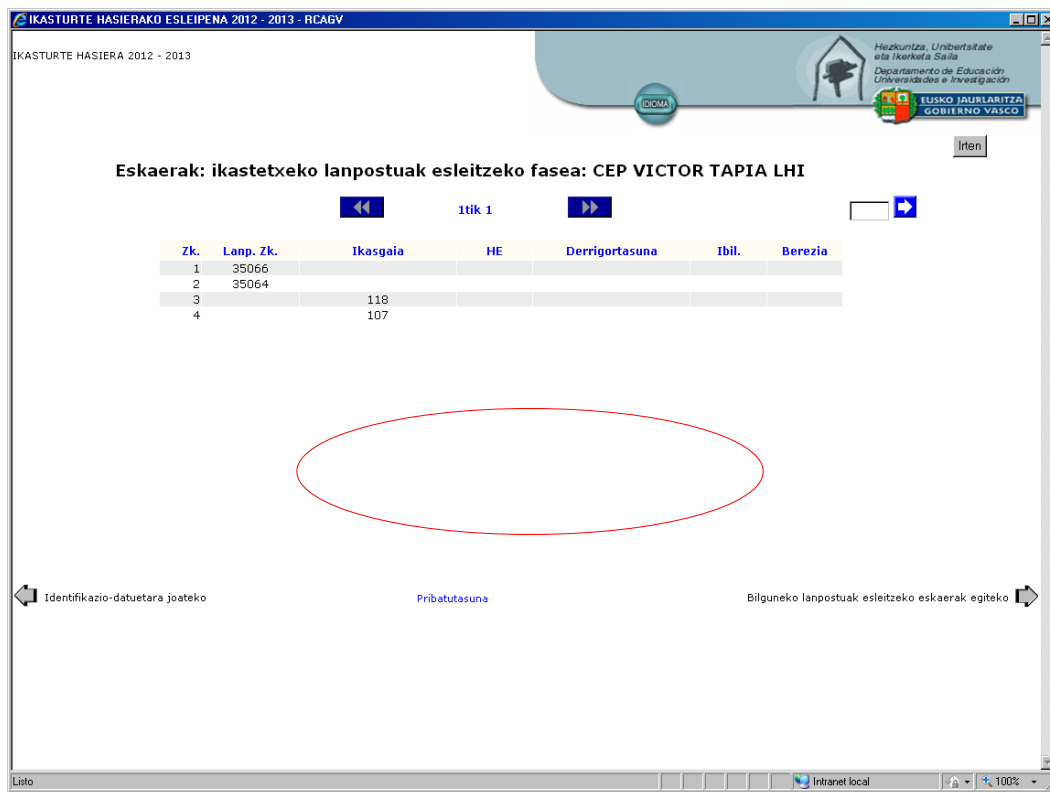
Intranet local

100%

Oniritzia aukera erabiltzen baduzu, sistema informatikoak eskabidea itxiko du eskabideak aurkezteko epea amaitzen denean.

XX. ZEIN EGOERATAN DAGOEN ESKABIDEA ONIRITZIA EMAN ETA GERO EDO EPEA AMAITU ETA GERO

Oniritziaren aukera erabiltzen duzunean edo, behar izanez gero, eskaerak aurkezteko epea amaitu eta gero, **eskabidea behin betikoa izango da eta ezin izango da aldatu.**



IKASTURTE HASIERAKO ESLEIPENA 2012 - 2013 - RCAGV

IKASTURTE HASIERA 2012 - 2013

Eskaerak: ikastetxeko lanpostuak esleitzeko fasea: CEP VICTOR TAPIA LHI

1tik 1

Zk.	Lanp. Zk.	Ikasgaia	HE	Derrigortasuna	Ibil.	Berezia
1	35066					
2	35064					
3		118				
4		107				

Identifikazio-datuera joateko

Pribatutasuna

Bilguneke lanpostuak esleitzeko eskaerak egiteko

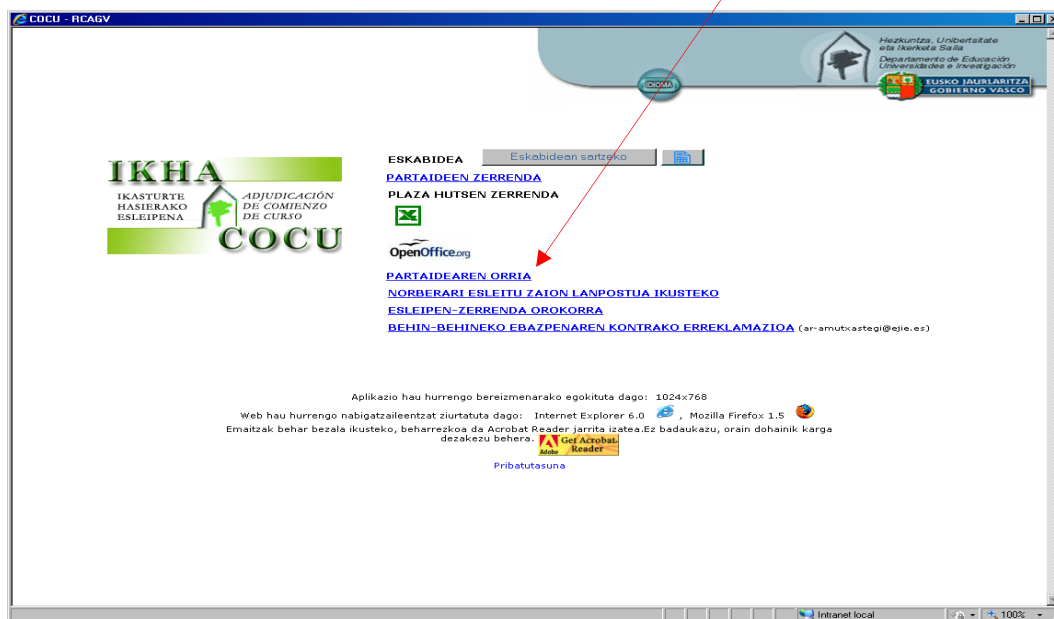
Kasu horretan ere eskabidearen laburpen-agiri bat inprimatu ahal izango duzu, XVI. atalean azaldutako ezaugarri berak dituen, baina ez du izango "zirriborro" terminoa.

Gero, behin-behineko ebazpena argitaratzen denean eta parte-hartzaile guztien eskaerak egiaztatu eta gero, eskabidearen laburpena lortu ahal izango duzu. Bertan, akats moduan azalduko dira zure eskaerak, baldin eta horietan klaseak emateko baldintzak betetzen ez badituzue do beste edozein arrazoi dela-eta inkoherenteak badira edo sistemak onartu ezin baditu.

XXI. PARTAIDEAREN ORRIA, ESLEIPEN-EMAITZA ZELAN IKUSI ETA BEHIN-BEHINEKO EBAZPENAREN KONTRAKO ERREKLAMAZIOAK

A) PARTAIDEAREN ORRIA

Esleipena ebatzi ondoren eta parte-hartzaile guztien eskaerak egiaztatu eta gero, eskabidearen laburpena lortu ahal izango duzu, "[PARTAIDEAREN ORRIA](#)" lotura erabilita. Aukera hori eskaera-epean eskaeraren bat sartu zuten pertsonak soilik izango dute.



Bertan, **parte hartzeko baldintza errealak** jasotzen dira, hots, zer eskaera eta aukera onartu diren eta zeintzuk baliogabetu diren. Eskaera bakoitzaren egoera lerro bakoitzaren amaieran dagoen zutabea agertzen da.

Baliogabetutako eskaeretan **E** marka azaltzen da. Akats moduan azalduko dira zure eskaerak, baldin eta horietan klaseak emateko baldintzak betetzen ez badituzu edo beste edozein arrazoi dela-eta inkoherenteak badira edo sistemak onartu ezin baditu.

Adobe Acrobat Standard [datos.k30.doc COCU 30564946.1344411624630.011.pdf]

N.A.N. 30564946.1344411624630.011.pdf

FASEA: IES SAN IGNACIO BHI

Zk.	Plaza	Ikasgaia	HE	Derrigortasuna	Itbil.	Berezia	Ego.
1	35115	203 EUSKARA ETA LITERATURA	1	A	1	N	
2		203 EUSKARA ETA LITERATURA	1				
3	47985	210 GAZTELANIA ETA LITERATURA	2	B	1	N	E
4	35121	222 CURRICULUM ANIZTASUN SOZIOLOGIA	2	B	1	N	E
5		281 EUSKARA (DBH 1-2)	2				
6	35536	281 EUSKARA (DBH 1-2)	2	B	1	N	

209,9 x 297 mm

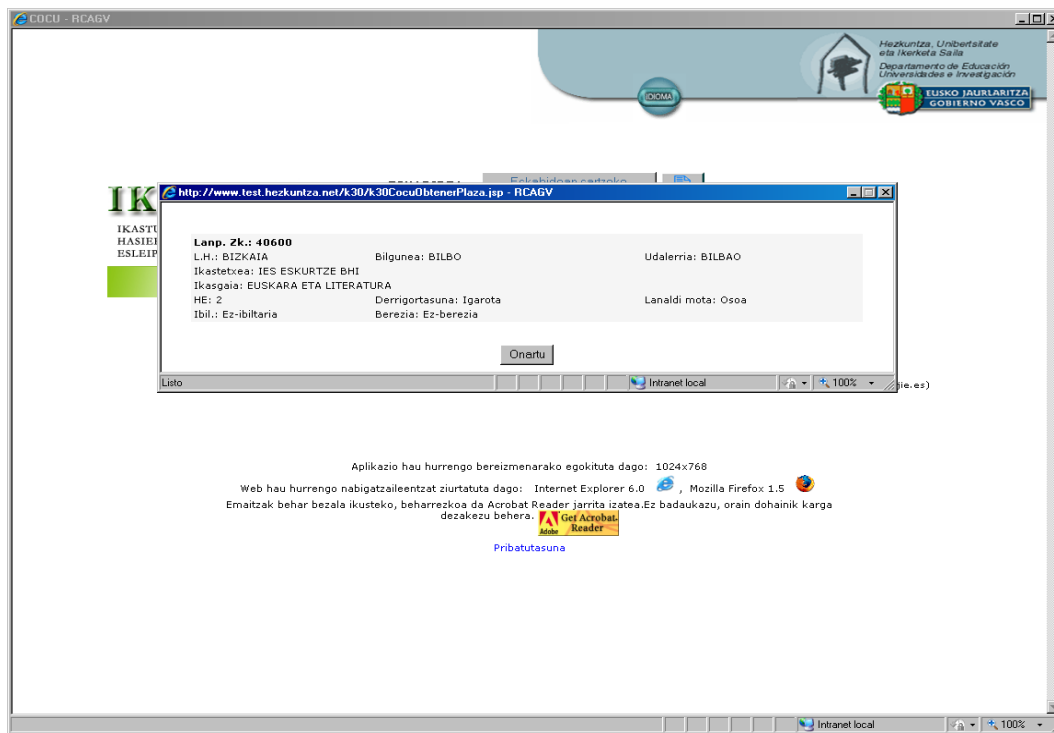
2 de 2

B) ESLEIPEN-EMAITZA ZELAN IKUSI

Esleipen-emaitza ikusi ahal izango duzu, lotura hauek sakatuta:

"[ESLEIPEN ZERRENDIA OROKORRA](#)": esleitutako lanpostuen eta pertsonen zerrenda osoa ahal izango duzu ikusi.

"[NORBERARI ESLEITU ZAION LANPOSTUA IKUSTEKO](#)": sistemak azalduko dizu zein lanpostu esleitu zaizun eta lanpostuaren ezaugarriak:



C) BEHIN-BEHINEKO EBAZPENAREN KONTAKO ERREKLAMAZIOAK AURKEZTEA

Behin-behineko esleipenaren kontrako erreklamazioak "[BEHIN-BEHINEKO ESLEIPENAREN KONTRAKO ERREKLAMAZIOA](#)" loturaren bidez aurkeztu ahal izango dituzu. Erreklamazioak egiteko epea EGUTEGIaren arabera.

Lotura sakatzen duzunean, posta-elektronikoaren mezu berri bat zabalduko zaizu. Mezu horretan zertan oinarritzen den erreklamazioa idatzi behar duzu. Ez ahaztu zure identifikazio datuak azaltzea mezua bidali baino lehenago.

Mezua ez bazaizu agertzen, posta elektronikorako daukazu aplikazioa zabaltzeko, helbide hau (ikhaerreklamazioak@euskadi.eus) hartzaile moduan idatzi, erreklamazioa azaldu, eta mezua bidali.



XXII. ARRETA ZERBITZUA

Aplikazio honekin gorabeherarik izanez gero, jo **Ikastetxeen Erabiltzaileen Laguntza Zentrora**, 945 20 72 56.telefono-zenbakiaren bidez.