



GUÍA PARA SOLICITAR UNA AUTORIZACIÓN COMPLEMENTARIA DE CIRCULACIÓN DE VEHÍCULOS (ACC) POR EL CANAL **PRESENCIAL**.

Presentamos la guía para solicitar una Autorización Complementaria de Circulación de vehículos (ACC) **por el canal presencial**, en la plataforma de tramitación electrónica Tramtigune.

Sólo podrán optar por este canal de presentación las **personas físicas**, si el solicitante de una ACC es un persona jurídica o actúa por medio de un representante dado de alta en el Registro electrónico de representantes el canal electrónico es obligatorio.

Nota_1: De acuerdo con el Artículo 14.- de la Ley 39/2015, de 1 de octubre, del Procedimiento Administrativo Común de las Administraciones Públicas¹, están obligados a relacionarse a través de medios electrónicos, entre otros, las personas jurídicas y sus representantes.

Nota_2: El alta en el [Registro electrónico de representantes](#) facilita esta relación a través de medios electrónicos, tanto a las personas jurídicas, como a las personas físicas.

¹ Artículo 14. Derecho y obligación de relacionarse electrónicamente con las Administraciones Públicas.

1. Las personas físicas podrán elegir en todo momento si se comunican con las Administraciones Públicas para el ejercicio de sus derechos y obligaciones a través de medios electrónicos o no, salvo que estén obligadas a relacionarse a través de medios electrónicos con las Administraciones Públicas. El medio elegido por la persona para comunicarse con las Administraciones Públicas podrá ser modificado por aquella en cualquier momento.

2. En todo caso, estarán obligados a relacionarse a través de medios electrónicos con las Administraciones Públicas para la realización de cualquier trámite de un procedimiento administrativo, al menos, los siguientes sujetos:

a) Las personas jurídicas.

b) Las entidades sin personalidad jurídica.

c) Quienes ejerzan una actividad profesional para la que se requiera colegiación obligatoria, para los trámites y actuaciones que realicen con las Administraciones Públicas en ejercicio de dicha actividad profesional. En todo caso, dentro de este colectivo se entenderán incluidos los notarios y registradores de la propiedad y mercantiles.

d) Quienes representen a un interesado que esté obligado a relacionarse electrónicamente con la Administración.

e) Los empleados de las Administraciones Públicas para los trámites y actuaciones que realicen con ellas por razón de su condición de empleado público, en la forma en que se determine reglamentariamente por cada Administración.

3. Reglamentariamente, las Administraciones podrán establecer la obligación de relacionarse con ellas a través de medios electrónicos para determinados procedimientos y para ciertos colectivos de personas físicas que por razón de su capacidad económica, técnica, dedicación profesional u otros motivos quede acreditado que tienen acceso y disponibilidad de los medios electrónicos necesarios.

Acceder a la página web de la Dirección de Tráfico:

<https://www.trafikoa.eus/>

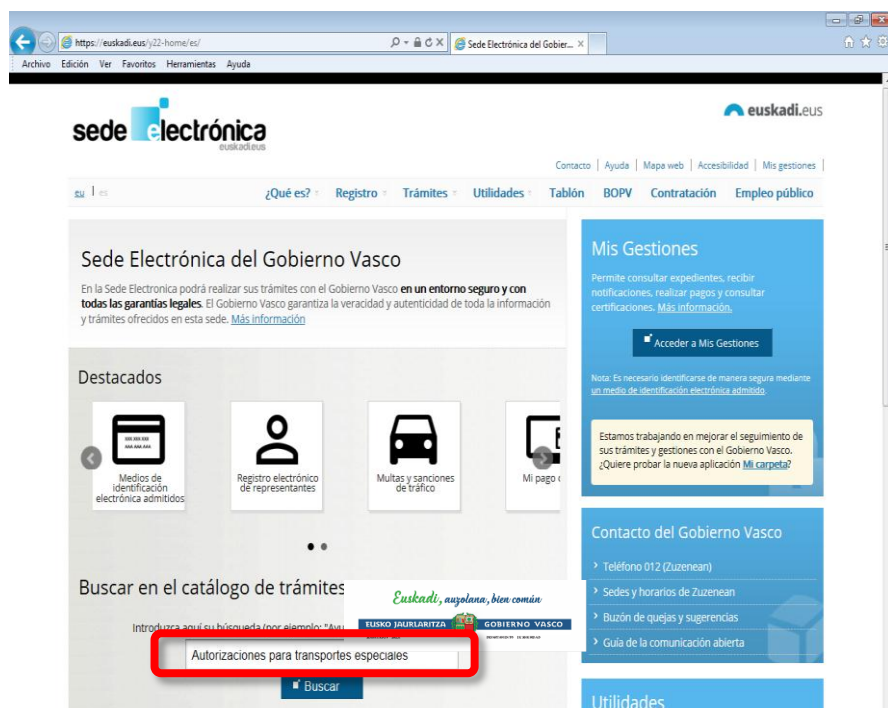
Seleccionar la opción **“Transportes especiales”**, del bloque central **“Autorizaciones”**.



También se podrá acceder a través de www.euskadi.eus/ / Sede electrónica

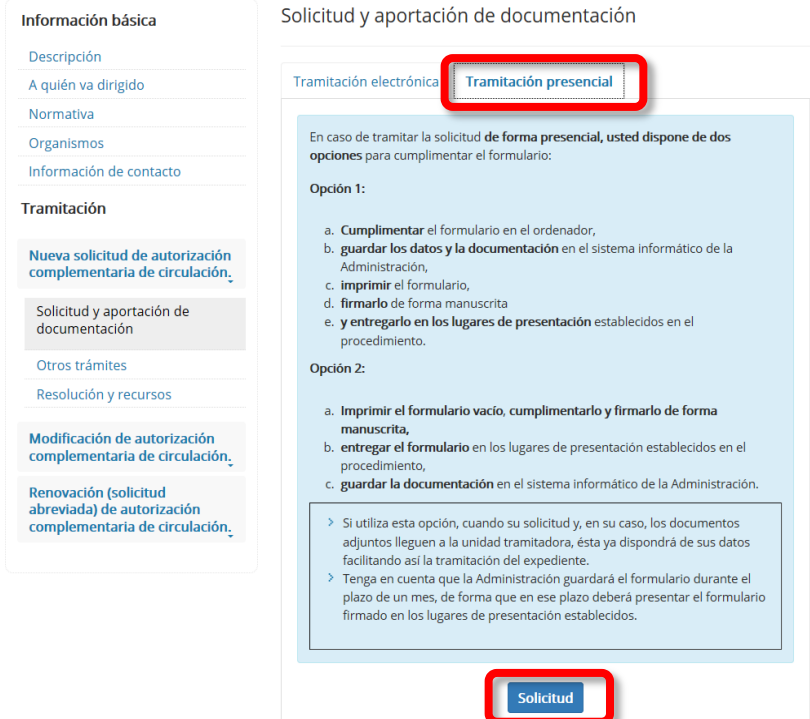



En el catálogo de trámites se buscará: **Autorizaciones para transportes especiales** y se accederá a la ficha de las ACC



En esta ficha, en el apartado **Tramitación** debe seleccionar el que responda a la solicitud que desee presentar.



<p>Una vez elegido el tipo de solicitud, se mostrará una nueva ficha.</p> <p>En la pestaña Tramitación presencial se accederá a la Solicitud de autorización.</p>	
<p>Cumplimentar el formulario web le llevará únicamente 4 pasos:</p> <ul style="list-style-type: none"> • Paso 1: Rellenar los datos • Paso 2: Adjuntar los documentos • Paso 3: Guardar • Paso 4: Imprimir y entregar en la Administración (junto con los documentos si no se han adjuntado). 	

La pestaña “**Datos generales**” del formulario web de la solicitud recogerá los datos personales del titular y, en su caso también, del representante.

Nueva autorización complementaria de circulación de vehículos (Ref:0075801)

Solicitud

OPCIONES ▾

1 **Rellenar los datos** 2 Adjuntar los documentos 3 Guardar 4 Imprimir y entregar en la Administración

Indique los datos que se solicitan en cada uno de los apartados.

(*) campos obligatorios

DATOS GENERALES Ocultar ▲

Dirigido al órgano instructor:

DIRECCIÓN DE TRÁFICO

Datos de identidad

Titular

* Documento de identificación Seleccione opción * Número

* Nombre

Primer apellido Segundo apellido

Sexo ☐ Hombre ☐ Mujer

Representante

Documento de identificación Seleccione opción * Número

Nombre

Primer apellido Segundo apellido

Se puede elegir el **canal** por el que se desea recibir las **notificaciones** y comunicaciones:

- **Postal:** se envían a la dirección postal que usted señale en este apartado.
- **Electrónico:** se envían a la bandeja de notificaciones y comunicaciones de Mis Gestiones. Para acceder, es necesario que usted disponga de un certificado electrónico admitido.

Nota: si en 10 días naturales usted no accede a una notificación electrónica, se entenderá que la ha rechazado; el trámite se dará por realizado y la administración seguirá con el procedimiento.

Canal de notificación y comunicación

* Usted puede elegir el canal por el que desea recibir las notificaciones y comunicaciones

☐ Electrónico: Se envían a la bandeja de notificaciones y comunicaciones de [Mi carpeta](#). Para acceder, es necesario un [medio de identificación electrónico](#).

☒ Postal: Se envían a la dirección postal que usted señale en este apartado.

Destino

☒ España ☐ Otro país

* Código postal

* Territorio Histórico/ Comunidad/ Provincia Seleccione opción

* Municipio Seleccione opción Localidad Seleccione opción

* Dirección Nº Piso Letra

Datos para recibir avisos

* ¿Desea utilizar el sistema de avisos previos por correo electrónico o SMS?

☐ No: No recibirá ningún aviso cuando se le envíe una notificación o comunicación (electrónica o postal)

☒ Si: Recibirá un aviso cada vez que se le envíe una notificación o comunicación (electrónica o postal)

Canal de aviso	Correo electrónico / Número de teléfono
<input type="text"/>	<input type="text"/>

RECIBIR AVISOS:

Recomendación: Por favor, utilice el Sistema de Avisos, por correo electrónico o por SMS. Recibirá un aviso cada vez que se le envíe una notificación o comunicación.

Nota: puede introducir varios correos electrónicos o SMS.

IDIOMA DE COMUNICACIÓN:

Debe señalar en que idioma desea recibir las notificaciones, comunicaciones y avisos que le dirija la administración durante la tramitación del expediente.

Canal de notificación y comunicación

* Usted puede elegir el canal por el que desea recibir las notificaciones y comunicaciones

☐ Electrónico: Se envían a la bandeja de notificaciones y comunicaciones de [Mi carpeta](#). Para acceder, es necesario un [medio de identificación electrónico](#).

☒ Postal: Se envían a la dirección postal que usted señale en este apartado.

Destino

☒ España ☐ Otro país

* Código postal

* Territorio Histórico/ Comunidad/ Provincia Seleccione opción

* Municipio Seleccione opción Localidad Seleccione opción

* Dirección BUSCAR Nº Piso Letra

Datos para recibir avisos

* ¿Desea utilizar el sistema de avisos previos por correo electrónico o SMS?

☐ No: No recibirá ningún aviso cuando se le envíe una notificación o comunicación (electrónica o postal)

☒ Sí: Recibirá un aviso cada vez que se le envíe una notificación o comunicación (electrónica o postal)

[AÑADIR](#) [COPIAR](#) [EDITAR](#) [ELIMINAR](#)

Canal de aviso	Correo electrónico / Número de teléfono

Idioma de las notificaciones, comunicaciones y avisos

☐ Euskera ☒ Castellano

En la pestaña “**Datos solicitud**”, seleccione el “**Tipo de transporte**”.

Nota: El formulario web de solicitud de autorizaciones es un formulario “interactivo”. Es decir, la información que se solicite se irá adaptando a cada solicitud particular (dependiendo de ciertas opciones aparecerán nuevas pestañas en la solicitud, por ejemplo, Conjunto, Itinerario, Carga y Tipo de carga)

sede electrónica 

eu | es

Nueva autorización complementaria de circulación de vehículos (Ref:0075801)

Solicitud

OPCIONES ▾

1 Rellenar los datos 2 Adjuntar los documentos 3 Guardar 4 Imprimir y entregar en la Administración

Introduzca los datos que se solicitan en cada uno de los apartados.

(*) campos obligatorios

DATOS GENERALES [Mostrar ▾](#)

DATOS SOLICITUD [Ocultar ▲](#)

Datos de la solicitud

* Tipo de transporte: Seleccione opción

Tasa

Serán de aplicación las cuantías de las tasas recogidas en el art. 99 de la Ley de Tasas y Precios Públicos de la Administración de la CAPV, por los siguientes conceptos:

- Por nueva Autorización Complementaria de Circulación.
- Por modificación Autorización Complementaria de Circulación.
- Acompañamiento de la Ertzaintza.

Las cartas de pago resultantes de las tasas correspondientes le serán enviadas a la **dirección de correo electrónico** que introduzca a continuación:

Correo electrónico:

DECLARACIONES RESPONSABLES [Mostrar ▾](#)

CANCELAR [SIGUIENTE](#)

La presente Guía se ha elaborado tomando como referencia el “Tipo de transporte”:

- VERTE (Vehículos en Régimen de Transporte Especial)

Lo primero, debe responderse si las dimensiones o masa del vehículo o conjunto solicitado superan el “umbral común”.

- En caso **afirmativo**, aparecerá una nueva pestaña a cumplimentar, “Itinerario”.
- En caso **negativo**, debe responderse la pregunta “¿itinerario concreto?”
 - ✓ Si la respuesta es NO: el itinerario será “Euskadi-Euskadi”
 - ✓ Si la respuesta es SI: deberá cumplimentar el “Itinerario”.

Nueva autorización complementaria de circulación de vehículos (Ref:0075801)

Solicitud

OPCIONES ▾

1 Rellenar los datos 2 Adjuntar los documentos 3 Guardar 4 Imprimir y entregar en la Administración

Introduzca los datos que se solicitan en cada uno de los apartados.

DATOS GENERALES

DATOS SOLICITUD

(*) campos obligatorios

Datos de la solicitud

* Tipo de transporte:

VERTE (Vehículos en Régimen de Transporte Especial)

* El vehículo para el que solicita la autorización supera alguna de las siguientes dimensiones (umbral común):

- Longitud: 35 metros.
- Anchura: 4,5 metros.
- Altura: 4,5 metros.
- Masa: 75 toneladas.

☐ Sí ☒ No

* ¿Itinerario concreto?

☐ Sí ☐ No

* Plazo: Seleccione opción ▾

Carga

* Carga: ☐ Sí ☐ No

Tasa

Serán de aplicación las cuantías de las tasas recogidas en el art. 99 de la Ley de Tasas y Precios Públicos de la Administración de la CAPV, por los siguientes conceptos:

- Por nueva Autorización Complementaria de Circulación.
- Por modificación Autorización Complementaria de Circulación.
- Acompañamiento de la Ertzaintza.

Las cartas de pago resultantes de las tasas correspondientes le serán enviadas a la dirección de correo electrónico que introduzca a continuación:

Si se supera el “umbral común”, seleccione las opciones de corresponda para los campos: “Plazo” [12 meses como máximo], e “Ida/Vuelta”.

Nota: Dependiendo de las opciones se le solicitarán nuevos datos, por ejemplo, “Número de viajes”

Nueva autorización complementaria de circulación de vehículos (Ref:0075801)

Solicitud

OPCIONES ▾

1 Rellenar los datos 2 Adjuntar los documentos 3 Guardar 4 Imprimir y entregar en la Administración

Introduzca los datos que se solicitan en cada uno de los apartados.

DATOS GENERALES

DATOS SOLICITUD

(*) campos obligatorios

Datos de la solicitud

* Tipo de transporte:

VERTE (Vehículos en Régimen de Transporte Especial)

* El vehículo para el que solicita la autorización supera alguna de las siguientes dimensiones (umbral común):

- Longitud: 35 metros.
- Anchura: 4,5 metros.
- Altura: 4,5 metros.
- Masa: 75 toneladas.

☒ Sí ☐ No

Deberá identificar en sus solicitudes el itinerario a efectuar con expresión del número de kilómetros del mismo.

* Plazo: 12 meses

Ida/Vuelta: Cargado ida y cargado vuelta

Número de viajes de ida:

Número de viajes vuelta:

Si la solicitud no precisa de informe individualizado no habrá limitación en el número de viajes; sin embargo, si precisa informe individualizado, deberán indicarse el número de viajes con carga tanto en el sentido de ida como en el sentido de vuelta, hasta un máximo de 25 viajes en total.

Carga

* Carga: ☐ Sí ☐ No

Seleccione las opciones de correspondencia para los campos: “Carga”, y “Tipo de carga”.

NOTA: Si hay carga, se dibujará la pestaña Carga donde se deberá describir sus características.

Si desea recibir las cartas de pago correspondientes a las tasas a abonar por correo electrónico, indique una dirección de e-mail.

SOLICITUD

1 Rellenar los datos 2 Adjuntar los documentos 3 Guardar 4 Imprimir y entregar en la Administración

Introduzca los datos que se solicitan en cada uno de los apartados.

(*) campos obligatorios

DATOS GENERALES **DATOS SOLICITUD** **Mostrar** **Ocultar**

Datos de la solicitud

- * Tipo de transporte: VERTE (Vehículos en Régimen de Transporte Especial)
- * El vehículo para el que solicita la autorización supera alguna de las siguientes dimensiones (umbral común):
 - Longitud: 35 metros.
 - Anchura: 4,5 metros.
 - Altura: 4,5 metros.
 - Masa: 75 toneladas.
- ☒ Sí ☐ No
- Deberá identificar en sus solicitudes el itinerario a efectuar con expresión del número de kilómetros del mismo.
- * Plazo: 12 meses
- Ida/Vuelta: Cargado ida y cargado vuelta Número de viajes de ida:
- Número de viajes vuelta:
- Si la solicitud no precisa de informe individualizado no habrá limitación en el número de viajes; sin embargo, si precisa informe individualizado, deberán indicarse el número de viajes con carga tanto en el sentido de ida como en el sentido de vuelta, hasta un máximo de 25 viajes en total.

Carga

- * Carga: ☒ Sí ☐ No
- * Tipo de carga: Seleccione opción
 - Selección opción
 - Indivisible
 - Divisible

Tasa

DATOS SOLICITUD **Ocultar**

Datos de la solicitud

- * Tipo de transporte: VERTE (Vehículos en Régimen de Transporte Especial)
- * El vehículo para el que solicita la autorización supera alguna de las siguientes dimensiones (umbral común):
 - Longitud: 35 metros.
 - Anchura: 4,5 metros.
 - Altura: 4,5 metros.
 - Masa: 75 toneladas.
- ☒ Sí ☐ No
- Deberá identificar en sus solicitudes el itinerario a efectuar con expresión del número de kilómetros del mismo.
- * Plazo: 12 meses
- Ida/Vuelta: Cargado ida y cargado vuelta Número de viajes de ida:
- Número de viajes vuelta:
- Si la solicitud no precisa de informe individualizado no habrá limitación en el número de viajes; sin embargo, si precisa informe individualizado, deberán indicarse el número de viajes con carga tanto en el sentido de ida como en el sentido de vuelta, hasta un máximo de 25 viajes en total.

Carga

- * Carga: ☒ Sí ☐ No
- * Tipo de carga: Indivisible

Tasa

Serán de aplicación las cuantías de las tasas recogidas en el art. 99 de la Ley de Tasas y Precios Públicos de la Administración de la CAPV, por los siguientes conceptos:

- Por nueva Autorización Complementaria de Circulación.
- Por modificación Autorización Complementaria de Circulación.
- Acompañamiento de la Enzainza.

Indique la dirección de correo electrónico que introduzca a continuación:

Correo electrónico:

VEHÍCULOS A MOTOR **Mostrar**

(Máximo 25)

REMOLQUES / SEMIRREMOLQUES **Mostrar**

CARGA **Mostrar**

En la pestaña “Vehículos a motor” incorpore los datos de las características de los vehículos a utilizar. Posteriormente, pulse el botón “Aceptar”.

NOTA: Se consignarán las características de los vehículos motores según los datos que figuren en las correspondientes tarjetas ITV.

Nueva autorización complementaria de circulación de vehículos (Ref:0075801)
Solicitud

OPCIONES ▾

1 Rellenar los datos 2 Adjuntar los documentos 3 Guardar 4 Imprimir y entregar en la Administración

Introduzca los datos que se solicitan en cada uno de los apartados.

(*) campos obligatorios

DATOS GENERALES Mostrar ▾
DATOS SOLICITUD Mostrar ▾
VEHÍCULOS A MOTOR Ocultar ▴
(Máximo 25)

Características vehículos motor a utilizar

* Matrícula: / Bastidor: * Marca / Fabricante: * Fecha caducidad matriculación temporal: * Fecha válida ITV: * Clasificación del vehículo: * Tipo de vehículo: Seleccione opción * MOM o Tara (Tn): * MMTA (Tn): * MRMTA (Tn): * Velocidad máxima (km/h): * Voladizo posterior (m): * Nº de ejes o líneas de eje: * Anchura (m): * Longitud (m): * Altura (m): Tira o empuja la carga: Tira

Pulse el botón "Aceptar" para guardar los datos.

LIMPIAR ACEPTAR

AÑADIR

REMOLQUES / SEMIRREMOLQUES Mostrar ▾
CARGA Mostrar ▾
CONJUNTO Mostrar ▾

Si desea incorporar más datos, pulse el botón “Añadir”.

Nueva autorización complementaria de circulación de vehículos (Ref:0075801)
Solicitud

OPCIONES ▾

1 Rellenar los datos 2 Adjuntar los documentos 3 Guardar 4 Imprimir y entregar en la Administración

Introduzca los datos que se solicitan en cada uno de los apartados.

(*) campos obligatorios

DATOS GENERALES Mostrar ▾
DATOS SOLICITUD Mostrar ▾
VEHÍCULOS A MOTOR Ocultar ▴
(Máximo 25)

Características vehículos motor a utilizar

* Matrícula: / Bastidor: * Marca / Fabricante: * Fecha caducidad matriculación temporal: * Fecha válida ITV: * Clasificación del vehículo: * Tipo de vehículo: Seleccione opción * MOM o Tara (Tn): * MMTA (Tn): * MRMTA (Tn): * Velocidad máxima (km/h): * Voladizo posterior (m): * Nº de ejes o líneas de eje: * Anchura (m): * Longitud (m): * Altura (m): Tira o empuja la carga: Tira

Pulse el botón "Aceptar" para guardar los datos.

LIMPIAR ACEPTAR

AÑADIR

REMOLQUES / SEMIRREMOLQUES Mostrar ▾
CARGA Mostrar ▾
CONJUNTO Mostrar ▾

En la pestaña “Remolques/semirremolques” incorpore los datos de las características de los remolques / semirremolques a utilizar. Posteriormente, pulse el botón “Aceptar”.

NOTA: Se consignarán las características de cada uno de los remolques o semirremolques que se incluyan en la solicitud según los datos que figuren en las correspondientes tarjetas ITV.

es | es

Nueva autorización complementaria de circulación de vehículos (Ref:0075801)

Solicitud

OPCIONES ▾

1 Rellenar los datos 2 Adjuntar los documentos 3 Guardar 4 Imprimir y entregar en la Administración

Introduzca los datos que se solicitan en cada uno de los apartados.

(*) campos obligatorios

DATOS GENERALES Mostrar ▾


DATOS SOLICITUD Mostrar ▾


VEHÍCULOS A MOTOR Mostrar ▾

REMOLQUES / SEMIRREMOLQUES Ocultar ▴

Características remolques / semirremolques utilizar

* Tipo de vehículo: Semirremolque ▾

* Matrícula: / Bastidor: Fecha caducidad matrícula temporal: 

* Marca / Fabricante: Modelo: 

* Clasificación del vehículo: * MOM o Tara (Tn): * MMTA (Tn):


* Nº de ejes o líneas de eje

* MMTA 5ª rueda: * Anchura (m):

* Extensible: ☐ Sí ☐ No

* Longitud (m):

* Voladizo posterior (m): * Velocidad max. (km/h):

* Fecha válida ITV: 

Distancia pivote acoplamiento/ último eje (m):

Pulse el botón "Aceptar" para guardar los datos.

LIMPIAR ACEPTAR

AÑADIR

Si desea incorporar más datos, pulse el botón “Añadir”.

es | es

Nueva autorización complementaria de circulación de vehículos (Ref:0075801)

Solicitud

OPCIONES ▾

1 Rellenar los datos 2 Adjuntar los documentos 3 Guardar 4 Imprimir y entregar en la Administración

Introduzca los datos que se solicitan en cada uno de los apartados.

(*) campos obligatorios

DATOS GENERALES Mostrar ▾


DATOS SOLICITUD Mostrar ▾


VEHÍCULOS A MOTOR Mostrar ▾

REMOLQUES / SEMIRREMOLQUES Ocultar ▴

Características remolques / semirremolques utilizar

* Tipo de vehículo: Semirremolque ▾

* Matrícula: / Bastidor: Fecha caducidad matrícula temporal: 

* Marca / Fabricante: Modelo: 

* Clasificación del vehículo: * MOM o Tara (Tn): * MMTA (Tn):


* Nº de ejes o líneas de eje

* MMTA 5ª rueda: * Anchura (m):

* Extensible: ☐ Sí ☐ No

* Longitud (m):

* Voladizo posterior (m): * Velocidad max. (km/h):

* Fecha válida ITV: 

Distancia pivote acoplamiento/ último eje (m):

Pulse el botón "Aceptar" para guardar los datos.

LIMPIAR ACEPTAR

AÑADIR

En la pestaña **“Carga”** deberá describirla, indicar su posición en el conjunto en orden de marcha e incorporar los datos de las características de la carga.

Nueva autorización complementaria de circulación de vehículos (Ref:0075801)
Solicitud

OPCIONES ▾

1 Rellenar los datos 2 Adjuntar los documentos 3 Guardar 4 Imprimir y entregar en la Administración

Introduzca los datos que se solicitan en cada uno de los apartados.

(*) campos obligatorios

DATOS GENERALES Mostrar ▾
 DATOS SOLICITUD Mostrar ▾
 VEHÍCULOS A MOTOR Mostrar ▾
 REMOLQUES / SEMIRREMOLQUES Mostrar ▾
 CARGA Ocultar ▴

Características de la carga

Descripción de la carga:

Posición de la carga ☐ Vehículo motor ☒ Vehículo remolcado

Carga indivisible en vehículo remolcado

* Longitud (m): * Anchura (m): * Altura (m):
 * Masa total (Tn):

CONJUNTO Mostrar ▾
 ITINERARIO Mostrar ▾
 DECLARACIONES RESPONSABLES Mostrar ▾

CANCELAR SIGUIENTE

En la pestaña **“Conjunto”** incorpore los datos de las características del conjunto y seleccione la categoría de ACC solicitada.

Además, en **“Características del conjunto”** se cumplimentarán los datos de cada uno de los ejes del conjunto solicitado. Para cumplimentar los datos del siguiente eje del conjunto hay que pulsar el botón **“Añadir”**.

1 Rellenar los datos 2 Adjuntar los documentos 3 Guardar 4 Imprimir y entregar en la Administración

Introduzca los datos que se solicitan en cada uno de los apartados.

(*) campos obligatorios

DATOS GENERALES Mostrar ▾
 DATOS SOLICITUD Mostrar ▾
 VEHÍCULOS A MOTOR Mostrar ▾
 REMOLQUES / SEMIRREMOLQUES Mostrar ▾
 CARGA Mostrar ▾
 CONJUNTO Ocultar ▴

Conjunto

* Tipo conjunto: Seleccione opción ▾

* Longitud máx. (m): * Anchura máx. (m): * Altura máx. (m): * Masa total (Tn):
 * MMTAC:
 Categoría: Seleccione opción ▾

Longitud máxima que la carga sobresale del conjunto (m)
 Por delante: Por detrás:

Sistema de reducción de altura (m) Longitud lanza introducida (m)

Características del conjunto

AÑADIR COPIAR EDITAR ELIMINAR

Eje nº	Carga	Tipo línea eje	Tipo de eje	Rueda	Suspensión	Eje motor	Eje direccional	Eje retráctil	Distancia entre ejes (m)	Via (m)

En la pestaña “Itinerario” seleccione el Territorio Histórico de comienzo del itinerario.

NOTA: Habrá de indicarse el nº kilómetros del itinerario.

Según el territorio elegido, se muestra una lista con los itinerarios más habituales.

Seleccione el itinerario que mejor se ajuste al que vaya a solicitar.

sede electrónica euskadi.eus

es | es

Nueva autorización complementaria de circulación de vehículos (Ref:0075801)
Solicitud

OPCIONES ▾

1 Rellenar los datos 2 Adjuntar los documentos 3 Guardar 4 Imprimir y entregar en la Administración

Introduzca los datos que se solicitan en cada uno de los apartados.

(*) campos obligatorios

DATOS GENERALES Mostrar ▾
DATOS SOLICITUD Mostrar ▾
VEHÍCULOS A MOTOR Mostrar ▾
REMOLQUES / SEMIRREMOLQUES Mostrar ▾
CARGA Mostrar ▾
CONJUNTO Mostrar ▾
ITINERARIO Ocultar ▴

Itinerario

* Territorio histórico de comienzo del itinerario Seleccione opción Km. del recorrido:

DECLARACIONES RESPONSABLES Mostrar ▾

CANCELAR SIGUIENTE

Nueva autorización complementaria de circulación de vehículos (Ref:0075801)
Solicitud

OPCIONES ▾

1 Rellenar los datos 2 Adjuntar los documentos 3 Guardar 4 Imprimir y entregar en la Administración

Introduzca los datos que se solicitan en cada uno de los apartados.

(*) campos obligatorios

DATOS GENERALES Mostrar ▾
DATOS SOLICITUD Mostrar ▾
VEHÍCULOS A MOTOR Mostrar ▾
REMOLQUES / SEMIRREMOLQUES Mostrar ▾
CARGA Mostrar ▾
CONJUNTO Mostrar ▾
ITINERARIO Ocultar ▴

Itinerario

* Territorio histórico de comienzo del itinerario: Araba/Álava * Km. del recorrido:

☐ Salinillas de Buradón - Puerto Santurtzi
☐ Egino - Puerto Santurtzi (Barazar)
☐ Egino - Puerto Santurtzi (AP - 68)
☐ Rivabellosa - Puerto Santurtzi
☐ Aguirain (Polígono Galzer) - Puerto Santurtzi
☐ Amurrio o Llodio - Puerto Santurtzi
☐ Rivabellosa - El Haya
☐ Rivabellosa - Irún (Puente Santiago)
☐ Vitoria-Gasteiz - Puerto Santurtzi [h <= 4,80 m]
☐ Vitoria-Gasteiz - Puerto Santurtzi [4,80 m < h <= 5]
☐ Otro

DECLARACIONES RESPONSABLES Mostrar ▾

En su caso, deseccione aquellos tramos del itinerario que no correspondan.

DATOS GENERALES Mostrar
DATOS SOLICITUD Mostrar
VEHÍCULOS A MOTOR Mostrar
REMOLQUES / SEMIRREMOLQUES Mostrar
CARGA Mostrar
CONJUNTO Mostrar
ITINERARIO Ocultar

Itinerario

* Territorio histórico de comienzo del itinerario: Araba/Álava * Km. del recorrido:

☐ Salinillas de Buradón - Puerto Santurtzi
☐ Egino - Puerto Santurtzi (Barazar)
☒ Egino - Puerto Santurtzi (AP - 68)
☐ Rivabellosa - Puerto Santurtzi
☐ Agurain (Poligono Galzar) - Puerto Santurtzi
☐ Amurrio o Llodio - Puerto Santurtzi
☐ Rivabellosa - El Haya
☐ Rivabellosa - Irún (Puente Santiago)
☐ Vitoria-Gasteiz - Puerto Santurtzi [h <= 4,80 m]
☐ Vitoria-Gasteiz - Puerto Santurtzi [4,80 m < h <= 5]
☐ Otro

Itinerario elegido

☒ ARABA, A-1, L.P.NAVARRA (EGINO)
☒ ARABA, N-622 HASTA PEAJE ALTUBE
☒ ARABA, AP-68
☒ BIZKAIA, AP-68
☒ BIZKAIA, A-8 ENLACE AUTOVÍA N-644
☒ BIZKAIA, N-644 PUERTO SANTURTZI

DECLARACIONES RESPONSABLES Mostrar

Si el itinerario a realizar no está en el listado, deberá marcar la opción “Otros” y cumplimentar los detalles del mismo.

ITINERARIO Ocultar

Itinerario

* Territorio histórico de comienzo del itinerario: Araba/Álava * Km. del recorrido:

☐ Salinillas de Buradón - Puerto Santurtzi
☐ Egino - Puerto Santurtzi (Barazar)
☐ Egino - Puerto Santurtzi (AP - 68)
☐ Rivabellosa - Puerto Santurtzi
☐ Agurain (Poligono Galzar) - Puerto Santurtzi
☐ Amurrio o Llodio - Puerto Santurtzi
☐ Rivabellosa - El Haya
☐ Rivabellosa - Irún (Puente Santiago)
☐ Vitoria-Gasteiz - Puerto Santurtzi [h <= 4,80 m]
☐ Vitoria-Gasteiz - Puerto Santurtzi [4,80 m < h <= 5]
☒ **Otro**

Otro itinerario

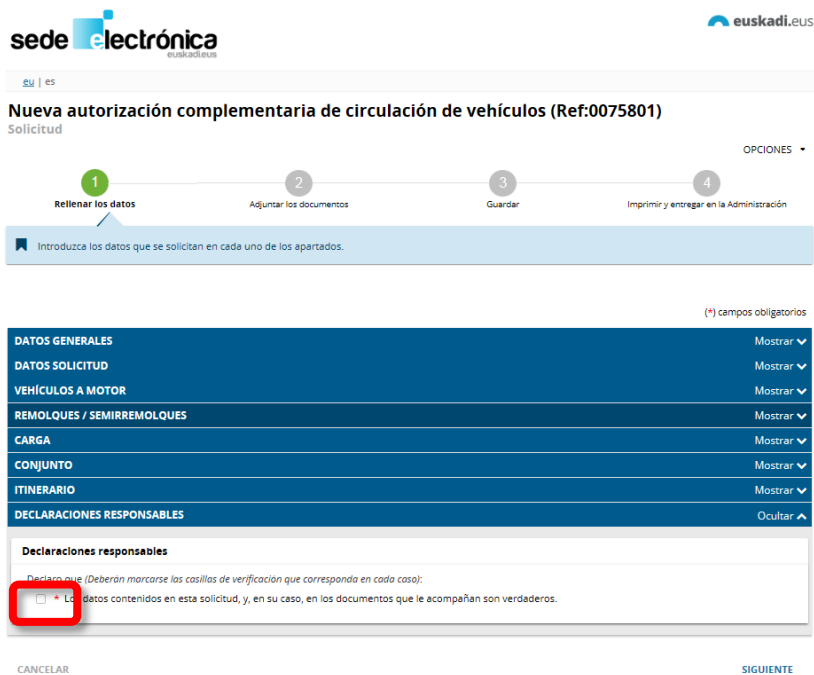
* Origen: * Destino:

Detalle del itinerario

AÑADIR COPIAR EDITAR ELIMINAR

Territorio Histórico	Vía	Tramo

En la pestaña “**Declaraciones responsables**” seleccione la casilla correspondiente.



sede electrónica euskadi.eus

eu | es

Nueva autorización complementaria de circulación de vehículos (Ref:0075801)
Solicitud

OPCIONES ▾

1 Rellenar los datos 2 Adjuntar los documentos 3 Guardar 4 Imprimir y entregar en la Administración

Introduzca los datos que se solicitan en cada uno de los apartados.

(*) campos obligatorios

DATOS GENERALES	Mostrar ▾
DATOS SOLICITUD	Mostrar ▾
VEHÍCULOS A MOTOR	Mostrar ▾
REMOLQUES / SEMIRREMOLQUES	Mostrar ▾
CARGA	Mostrar ▾
CONJUNTO	Mostrar ▾
ITINERARIO	Mostrar ▾
DECLARACIONES RESPONSABLES	Ocultar ▲

Declaraciones responsables

Declaro que (Deberán marcarse las casillas de verificación que corresponda en cada caso):

☐ Los datos contenidos en esta solicitud, y, en su caso, en los documentos que le acompañan son verdaderos.

CANCELAR SIGUIENTE

Finalmente, pulse el botón “**Siguiente**”.



sede electrónica euskadi.eus

eu | es

Nueva autorización complementaria de circulación de vehículos (Ref:0075801)
Solicitud

OPCIONES ▾

1 Rellenar los datos 2 Adjuntar los documentos 3 Guardar 4 Imprimir y entregar en la Administración

Introduzca los datos que se solicitan en cada uno de los apartados.

(*) campos obligatorios

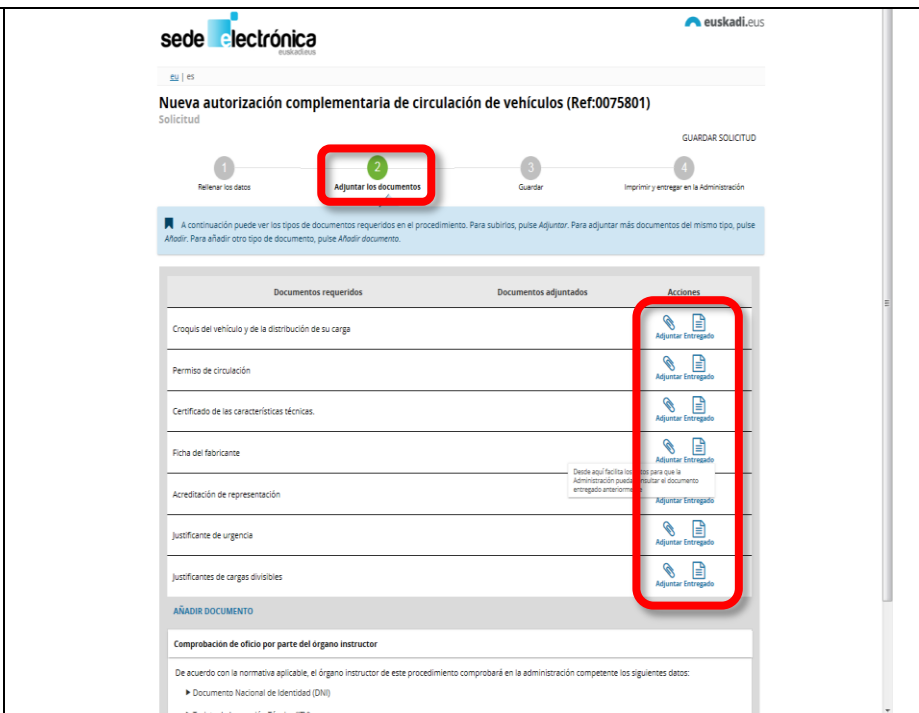
DATOS GENERALES	Mostrar ▾
DATOS SOLICITUD	Mostrar ▾
VEHÍCULOS A MOTOR	Mostrar ▾
REMOLQUES / SEMIRREMOLQUES	Mostrar ▾
CARGA	Mostrar ▾
CONJUNTO	Mostrar ▾
ITINERARIO	Mostrar ▾
DECLARACIONES RESPONSABLES	Mostrar ▾

CANCELAR **SIGUIENTE**

Seleccione el icono “Adjuntar” de cada una de las tipologías de documentos a adjuntar para documentación requerida.

NOTA: Si no se adjuntan, deberán presentarse presencialmente junto con la solicitud cumplimentada.

NOTA: Los documentos adjuntados se irán identificando en este apartado. o se identificará en que expediente han sido presentados con anterioridad



sede electrónica euskadi.eus

Nueva autorización complementaria de circulación de vehículos (Ref:0075801)

Solicitud

1 Rellenar los datos 2 **Adjuntar los documentos** 3 Guardar 4 Imprimir y entregar en la Administración

A continuación puede ver los tipos de documentos requeridos en el procedimiento. Para subirlos, pulse Adjuntar. Para adjuntar más documentos del mismo tipo, pulse Añadir. Para añadir otro tipo de documento, pulse Añadir documento.

Documentos requeridos	Documentos adjuntados	Acciones
Croquis del vehículo y de la distribución de su carga		Adjuntar Entregado
Permiso de circulación		Adjuntar Entregado
Certificado de las características técnicas.		Adjuntar Entregado
Ficha del fabricante		Adjuntar Entregado
Acreditación de representación		Adjuntar Entregado
Justificante de urgencia		Adjuntar Entregado
Justificantes de cargas divisibles		Adjuntar Entregado

AÑADIR DOCUMENTO

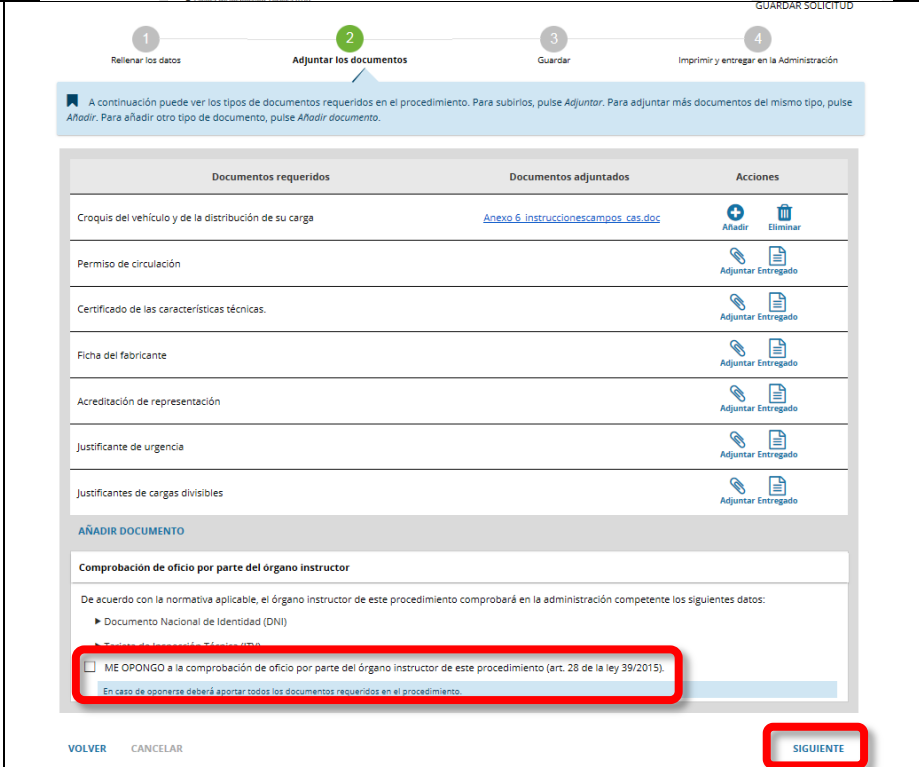
Comprobación de oficio por parte del órgano instructor

De acuerdo con la normativa aplicable, el órgano instructor de este procedimiento comprobará en la administración competente los siguientes datos:

- Documento Nacional de Identidad (DNI)

NOTA: Se entenderá que se otorga consentimiento a la Administración para consultar datos del DNI y de la tarjeta ITV SALVO que marque la casilla “ME OPONGO a la comprobación”

Una vez se adjunte la totalidad de documentos requeridos seleccione el botón “Siguiente”.



1 Rellenar los datos 2 **Adjuntar los documentos** 3 Guardar 4 Imprimir y entregar en la Administración

A continuación puede ver los tipos de documentos requeridos en el procedimiento. Para subirlos, pulse Adjuntar. Para adjuntar más documentos del mismo tipo, pulse Añadir. Para añadir otro tipo de documento, pulse Añadir documento.

Documentos requeridos	Documentos adjuntados	Acciones
Croquis del vehículo y de la distribución de su carga	Anexo 6 instruccionescampos_cas.doc	Añadir Eliminar
Permiso de circulación		Adjuntar Entregado
Certificado de las características técnicas.		Adjuntar Entregado
Ficha del fabricante		Adjuntar Entregado
Acreditación de representación		Adjuntar Entregado
Justificante de urgencia		Adjuntar Entregado
Justificantes de cargas divisibles		Adjuntar Entregado

AÑADIR DOCUMENTO

Comprobación de oficio por parte del órgano instructor

De acuerdo con la normativa aplicable, el órgano instructor de este procedimiento comprobará en la administración competente los siguientes datos:

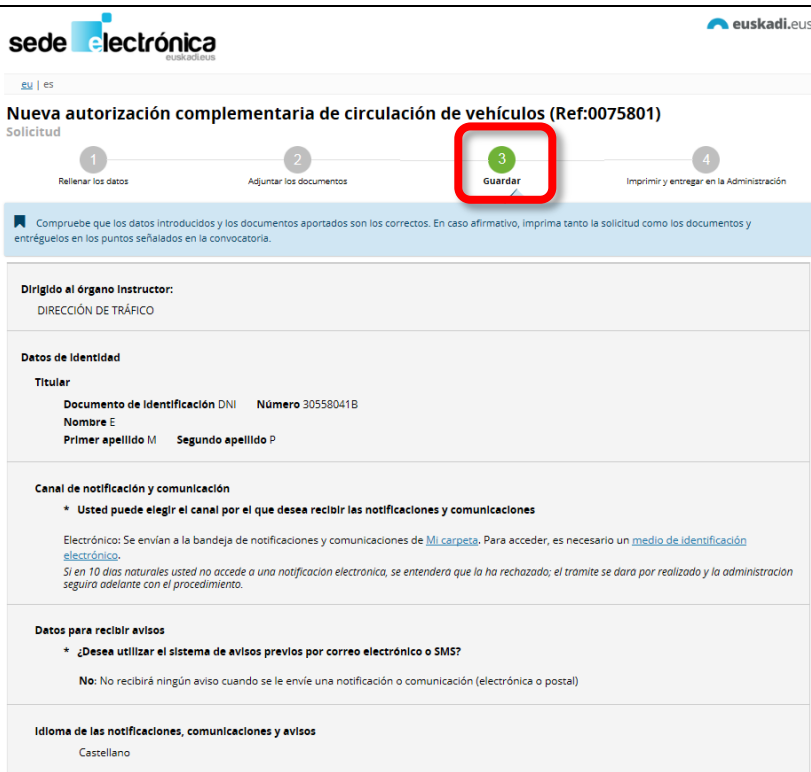
- Documento Nacional de Identidad (DNI)

☐ ME OPONGO a la comprobación de oficio por parte del órgano instructor de este procedimiento (art. 28 de la ley 39/2015).

En caso de oponerse deberá aportar todos los documentos requeridos en el procedimiento.

VOLVER CANCELAR SIGUIENTE

El formulario web muestra un resumen de la información suministrada.



sede electrónica

EU | ES

Nueva autorización complementaria de circulación de vehículos (Ref:0075801)
Solicitud

1 Rellenar los datos 2 Adjuntar los documentos 3 **Guardar** 4 Imprimir y entregar en la Administración

Compruebe que los datos introducidos y los documentos aportados son los correctos. En caso afirmativo, imprima tanto la solicitud como los documentos y entréguelos en los puntos señalados en la convocatoria.

Dirigido al órgano instructor:
DIRECCIÓN DE TRÁFICO

Datos de identidad
Titular
Documento de identificación DNI Número 30558041B
Nombre E
Primer apellido M Segundo apellido P

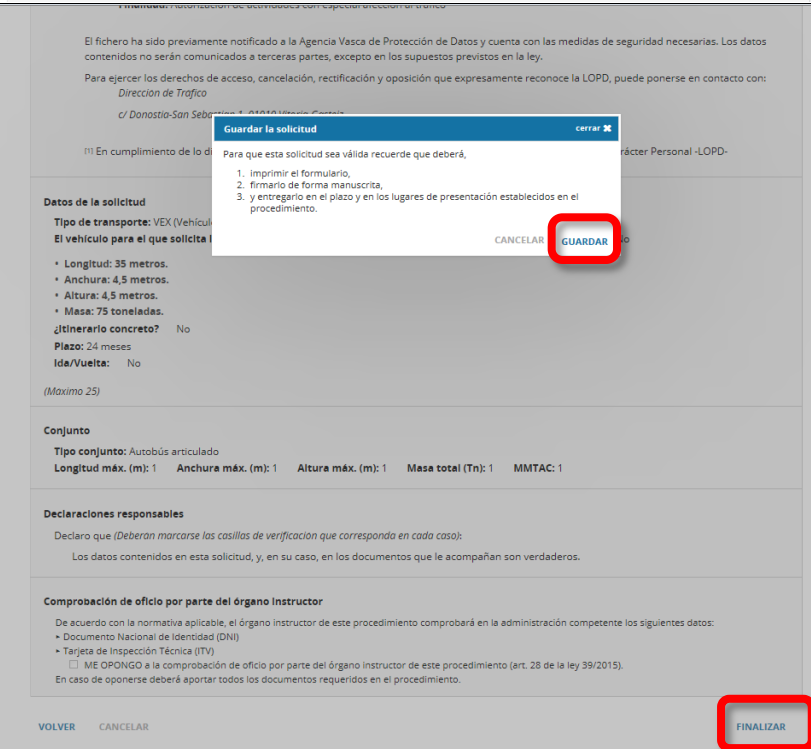
Canal de notificación y comunicación
* Usted puede elegir el canal por el que desea recibir las notificaciones y comunicaciones
Electrónico: Se envían a la bandeja de notificaciones y comunicaciones de [Mi carpeta](#). Para acceder, es necesario un [medio de identificación electrónico](#).
Si en 10 días naturales usted no accede a una notificación electrónica, se entenderá que la ha rechazado; el trámite se dará por realizado y la administración seguirá adelante con el procedimiento.

Datos para recibir avisos
* ¿Desea utilizar el sistema de avisos previos por correo electrónico o SMS?
No: No recibirá ningún aviso cuando se le envíe una notificación o comunicación (electrónica o postal)

Idioma de las notificaciones, comunicaciones y avisos
Castellano

Revise que la información suministrada es completa y correcta.

Pulse el botón “Finalizar” y a continuación pulse “Guardar” en el cuadro de dialogo que se ofrece.



El fichero ha sido previamente notificado a la Agencia Vasca de Protección de Datos y cuenta con las medidas de seguridad necesarias. Los datos contenidos no serán comunicados a terceras partes, excepto en los supuestos previstos en la ley.

Para ejercer los derechos de acceso, cancelación, rectificación y oposición que expresamente reconoce la LOPD, puede ponerse en contacto con:
Dirección de Tráfico
C/ Donostia-San Sebastián 1, 48001 Leizaola (Donostia)

En cumplimiento de lo dispuesto en la Ley 39/2015, de 1 de octubre, de Régimen General de la Administración Pública, se le notifica que la solicitud de autorización de circulación de vehículos se encuentra en trámite de tramitación.

Guardar la solicitud cerrar ✕

Para que esta solicitud sea válida recuerde que deberá:

1. Imprimir el formulario,
2. firmarlo de forma manuscrita,
3. y entregarlo en el plazo y en los lugares de presentación establecidos en el procedimiento.

CANCELAR **GUARDAR**

Datos de la solicitud
Tipo de transporte: VEX (Vehículo)
El vehículo para el que solicita:
• Longitud: 35 metros.
• Anchura: 4,5 metros.
• Altura: 4,5 metros.
• Masa: 75 toneladas.
¿Itinerario concreto? No
Plazo: 24 meses
Ida/Vuelta: No
(Máximo 25)

Conjunto
Tipo conjunto: Autobús articulado
Longitud máx. (m): 1 Anchura máx. (m): 1 Altura máx. (m): 1 Masa total (Tn): 1 MMTAC: 1

Declaraciones responsables
Declaro que (Deberán marcarse las casillas de verificación que corresponda en cada caso):
Los datos contenidos en esta solicitud, y, en su caso, en los documentos que le acompañan son verdaderos.

Comprobación de oficio por parte del órgano instructor
De acuerdo con la normativa aplicable, el órgano instructor de este procedimiento comprobará en la administración competente los siguientes datos:
• Documento Nacional de Identidad (DNI)
• Tarjeta de Inspección Técnica (ITV)
☐ ME OPONGO a la comprobación de oficio por parte del órgano instructor de este procedimiento (art. 28 de la ley 39/2015).
En caso de oponerse deberá aportar todos los documentos requeridos en el procedimiento.

VOLVER CANCELAR **FINALIZAR**


Una vez guardados los datos del formulario, estará en el último paso: **“Imprimir, firmar y entregar en la Administración”**.

Solicitud

1 Rellenar los datos 2 Adjuntar los documentos 3 Guardar 4 **Imprimir y entregar en la Administración**

Puede imprimir la solicitud pulsando el botón del menú inferior.

PDF : Nueva autorización complementaria de circulaci... 1 / 4

EUSKO JAURLARITZA  GOBIERNO VASCO

QR: 00758#01-367997
367997

Solicitud
Nueva autorización complementaria de circulación de vehículos

Dirigido al órgano instructor:

DIRECCIÓN DE TRÁFICO

Datos de identidad

Titular

Documento de identificación
DNI

INICIO CERRAR IMPRIMIR SOLICITUD

Al pulsar el botón **“Imprimir”** (al principio o al final del formulario): Se generará un documento pdf que podrá guardarlo en su ordenador y, después **imprímalo** para su presentación ante la Administración.

Para finalizar, pulse **“Cerrar”**.


Si pulsa **“Inicio”**, volverá al principio y se perderán los datos introducidos.

Solicitud

1 Rellenar los datos 2 Adjuntar los documentos 3 Guardar 4 **Imprimir y entregar en la Administración**

Puede imprimir la solicitud pulsando el botón del menú inferior.

PDF : Nueva autorización complementaria de circulaci... 1 / 4

EUSKO JAURLARITZA  GOBIERNO VASCO

QR: 00758#01-367997
367997

Solicitud
Nueva autorización complementaria de circulación de vehículos

Dirigido al órgano instructor:

DIRECCIÓN DE TRÁFICO

Datos de identidad

Titular

Documento de identificación
DNI

INICIO CERRAR IMPRIMIR SOLICITUD